ÅRSÖVERSIKT

2009

FINNVERA

INNEHÅLL

Finnvera i korthet 4
Verkställande direktörens översikt 6
Centrala händelser 8
Finansieringsverksamhetens effekter 10
Finansiering och risktagning 12
Affärsområden 16
Redogörelse för förvaltnings- och styrsystemet 20
Förvaltningsrådet 23
Styrelsen 24
Ledningsgrupp, direktion och regionorganisation 25
Statistikbilaga 26
- Inhemsk finansiering 26
- Utländsk risktagning 30
- Ansvarsstocken i Finnveras förvaltning 32
- Nyckeltal 33

Kontaktuppgifter 34

Informationen i denna årsöversikt har inte reviderats.

Verksamhetsberättelsen och bokslut 2009 i enlighet med bokföringslagen samt revisionsberättelse som givits utifrån dessa kan läsas i helhet i Ekonomisk översikt 2009 -rapporten på adressen www.finnvera.fi > Finnvera > Publikationer.

Finnvera i korthet

Finnvera Abp är ett finländskt statsägt specialfinansieringsbolag som kompletterar finansmarknaden och delar risken med privata finansiärer. Bolaget främjar finländska företags verksamhetsmöjligheter genom att erbjuda finansiering för företagens start, tillväxt, internationalisering och export. Finnverakoncernen erbjuder lån, borgen och exportfinansieringstjänster samt gör kapitalplaceringar.

Finnvera finansierar företagsverksamhet som grundar sig på en bra affärsidé och med en sund bas tillsammans med övriga finansiärer. Finnvera deltar i finansiering då företagets egna resurser eller säkerheter inte räcker till för att skaffa finansiering på den kommersiella marknaden. Bolaget erbjuder finansiering mot vederlag, för vilket kunden betalar enbart priset som motsvarar risken. Statens och Europeiska regionala utvecklingsfondens räntestöd minskar finansieringskostnaderna för företag inom de regionalpolitiska stödområdena och inom EU-målområdena.

Finnvera kan ta större risker än kommersiella finansinstitut eftersom staten ersätter en del av de kredit- och borgensförluster som uppstår. Export- och specialborgen ges på statens ansvar.

Finnvera är Finlands offentliga exportgarantiinstitut, som garanterar politiska och kommersiella risker förenade med exportfinansiering. Finnveras dotterbolag Finlands Exportkredit Ab administrerar ränteutjämningssystem och återfinansierar exportkrediter på OECD-villkor åren 2009–2010.

Näringspolitisk aktör

Finnveras mål är bland annat att öka nyetableringen av företag, ordna finansiering till små och medelstora företag i förändring och främja företagens tillväxt, internationalisering och export. Arbets- och näringsministeriet ställer årliga mål för Finnveras verksamhet.

På grund av den globala finans- och ekonomikrisen ökade staten Finnveras finansieringsmöjligheter under rapportperioden både för inhemsk finansiering och exportfinansiering och beredde sig därmed på att tillgången till företagsfinansiering på marknadsvillkor försämras.

Finnveras verksamhet förutsätts vara självbärande. Finnvera har som mål att täcka sina verksamhetskostnader och de kredit- och borgensförluster som bolaget svarar för med inkomsterna från affärsverksamheten.

Finnvera skaffar det kapital som behövs för kreditgivningen till små och medelstora företag på finansmarknaden.

Verksamhetens grund

Finnvera kompletterar finansmarknaden och främjar via finansieringen verksamheten i små och medelstora företag, företagens export och internationalisering och förverkligandet av statens regionalpolitiska mål.

Vision

Tillsammans med sina partner bidrar Finnvera aktivt till kundernas framgångsmöjligheter genom att erbjuda internationellt konkurrenskraftiga finansieringslösningar.

Strategi

Finnvera planerar och förverkligar finansieringslösningar som en del av ANM-koncernen i samarbete med övriga offentliga och privata finansiärer.

Finnvera tryggar genom sin finansiering verksamhetsbetingelserna för företag med förutsättningar att bedriva lönsam affärsverksamhet.

Bolaget finansierar nyetablerad, växande och internationellt expanderande företagsverksamhet och upprätthåller ett konkurrenskraftigt exportfinansieringssystem. Finnvera finansierar viktiga investeringar, utvecklingsprojekt och företagsarrangemang för att bistå regional utveckling och små och medelstora företag. Finnvera sörjer för finländska företagens konkurrenskraft i internationell handel genom exportgarantier.

Inhemsk finansiering
Finansiering per produkt,
mn euro

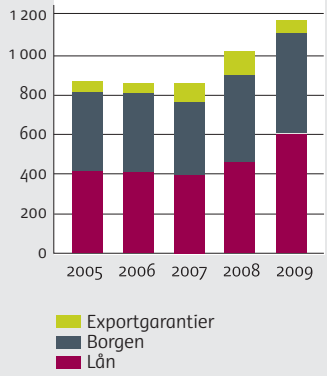

Inhemsk finansiering
möjliggjorda projekt,
mn euro

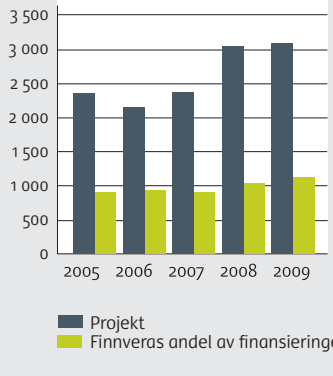

Offererade exportgarantier
enligt område,
mn euro

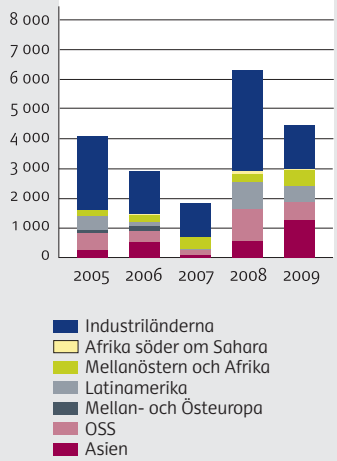

FINNVERAS STRATEGISKA MÅL 2010–2014

Som en del av ANM-koncernen och i samarbete med sina partner Finnvera

- Sörjer för livsdugliga företags tillgång till finansiering.
- Finansierar grundandet av 3 500 företag årligen.
- Finansierar projekt som är viktiga för regional utveckling och för små och medelstora företag och främjar därigenom användning av förnybar energi och förbättrad produktivitet.
- Finansierar företagsverksamhet som växer och internationaliseras.
- Främjar företagens inhemska och utländska verksamhet som gynnar den finländska nationalekonomin genom konkurrenskraftiga lösningar för exportfinansieringen.
- Investerar i 300–400 nyetablerade, innovativa företag. Ökar tillströmningen av privat kapital till dotterbolagens investeringsobjekt och fonder.
- Förbättrar produktiviteten och kundnöjdheten genom effektiva handlingssätt. Säkerställer internationellt konkurrenskraftig kompetens genom kontinuerlig utveckling av arbets-gemenskapen och personalen.

Värden

Finnveras värdegrund En av kunden uppskattad expert beskriver bolagets sätt att agera. Bolagets värdegrund bygger på förtroende, hederlighet, kundnytta, nyskapande och resultativ verksamhet, effektivitet och en kontinuerlig utveckling av den egna kompetensen.

Samhällsansvar

Finnveras verksamhet är baserad på speciallagstiftning. Bolagets verksamhet och resultat har stora samhälleliga effekter på företagsverksamheten och sysselsättningen. Samhällsansvarsrapporten publiceras på bolagets webbplats på adressen www.finnvera.fi

Effektiviteten i Finnveras verksamhet	2009	2008	2007	2006	2005
Inhemsk finansiering					
Offererade lån, borgen och exportgarantier, mn euro	1 194,7	1 027,8	896,9	926,0	895,3
- Finansiering till stödområden *	476,2	437,6	353,7	456,8	460,3
Nya företag som grundats med hjälp av finansiering, st.	3 457	3 307	3 467	3 641	3 638
Nya arbetstillfällen som uppkommit med Finnveras finansiering, st.	9 214	12 541	10 907	11 134	10 548
Finansiering/nytt arbetstillfälle, 1 000 euro	130	82	82	83	85
Exportfinansiering					
Offererade exportgarantier och specialborgen, mn euro					
- till små och medelstora företag	79,6	76,8	38,3	48,8	44,6
- till storföretag	4 370,2	6 224,0	1 777,8	2 843,8	4 047,3
Sammanlagt	4 449,7	6 300,8	1 816,1	2 892,6	4 091,9
- varav den utländska riskens andel	4 127,8	4 248,4	1 626,8	2 760,2	2 974,3
Garantier som trädde i kraft, mn euro					
- till små och medelstora företag	73,8	43,0	43,3	40,0	18,3
- till storföretag	3 686,0	3 801,9	720,7	1 257,9	2 627,2
Sammanlagt	3 759,8	3 844,9	764,0	1 297,9	2 645,5
- varav den utländska riskens andel	2 446,6	2 719,8	705,7	1 239,8	1 406,9
Export som täckts med exportgarantier, %					
- andel av Finlands totala export	5,1	2,4	1,9	2,7	1,9
- andel av export till länder med politisk risk	8,0	4,4	4,0	6,4	4,9
Kundantal					
Inhemsk finansiering och exportfinansiering	28 400	27 500	28 000	28 000	27 600

* Fördelningen av stödområden förändrades år 2007

Verkställande direktörens översikt

År 2009 färgades av den ekonomiska krisen och det var också ett exceptionellt år för Finnvera. Som en del av statens åtgärder i kampen mot recessionen höjdes Finnveras ansvarstak och nya finansieringsprodukter togs i bruk. Efterfrågan på finansiering var rekordartad. Inom vår inhemska finansiering ökade också kreditförlusterna i och med recessionen.

År 2009 präglades av nedgången i världsekonomin som började året innan och förändringarna på penningmarknaden. Under rapportperioden var vändningarna i ekonomin och även i prognoserna snabba.

Recessionen och dess konsekvenser återspeglades på olika sätt i våra kundföretag. De stora exportföretagen ansåg att efterfrågan nästan hade upphört och att de var tvungna att vidta betydande anpassningsåtgärder i verksamheten. Bland små och medelstora företag varierade situationen beroende på bransch. Det förändrade läget avspeglades snabbt i synnerhet hos exportörernas underleverantörer, medan många mindre företag påverkades av förändringarna först senare.

Året var tudelat

På grund av finanskrisen var finansieringen mellan bankerna trög under årets första hälft. Kapitalanskaffningen blev dyrare, vilket ledde till att bankerna blev försiktigare i kreditgivningen speciellt vid finansiering som kräver långa lånetider. Företagens tillgång till finansiering försvårades och i Finnveras inhemska finansiering upplevde man en rekordartad topp i efterfrågan. Efter att konjunkturfinansieringen tagits i bruk låg efterfrågan fram till hösten på en nivå som var upp till 60 procent högre än motsvarande tidpunkt året innan. På hösten förbättrades situationen på finansmarknaden märkbart. En del av företagen kunde arrangera finansiering med sin bank och andra anpassade sin verksamhet eller sköt upp sina investeringar. Under slutet av året minskade efterfrågan på Finnveras inhemska finansiering.

Exportföretagens orderböcker blev tunnare och den internationella konkurrensen hårdare, vilket kunde utläsas i vår exportfinansiering. Under årets första hälft rapporterade våra exportkunder om sina svårigheter att få kreditförsäkringar med kort betalningstid på den privata marknaden. På sommaren beviljade EU-kommissionen åt Finnvera ett undantagstillstånd som gav möjlighet att erbjuda kreditförsäkringar med kort betalningstid till de västliga industriländerna i fall där försäkringarna inte kunde ordnas på den privata marknaden.

Detta ledde till att efterfrågan på exportgarantier mätt i antal över fyrdubblade under rapportperioden. Trots det minskade efterfrågan på exportgarantier mätt i eurobelopp med nära hälften jämfört med året innan, vilket berodde på de exceptionellt stora garantierna som ansöktes för fartyg då.

Risktagningen utökades med eftertanke – kreditförlusterna ökade

Varvsindustrin var alltjämt Finnveras största enskilda ansvarskoncentration. År 2009 höjdes köparkreditgarantiernas täckning för fartygen Oasis of the Seas och Allure of the Seas till 95 procent och för det först nämnda fartyget trädde garantin i kraft. Ordern och leveransen av världens hittills största kryssningsfartyg från Finland skulle inte ha varit möjlig utan våra garantier. De största sammanlagda ansvaren i den utländska risktagningen riktas dock till telesektorn, där efterfrågan klart ökade år 2009.

Landklasserna försämrades för totalt 17 länder. Av länderna med politiska risker är Ryssland det största ansvarslandet. Vi har fortsatt risktagningen i Ryssland nästan som normalt, men på grund av de ökade riskerna inom banksektorn har vi blivit tvungna att begränsa risktagningen från privata banker under år 2009.

Ersättningar som utbetalats för exportfinansieringen under rapportperioden är små. Innevarande år är fortsättningsvis en utmaning för de finländska exportörerna. Trots förväntningarna om en starkare tillväxt i världsekonomin råder det ännu stor osäkerhet på marknaden.

Det ökade antalet konkurser, företagssaneringar och företag i betalningssvårigheter orsakade en ökning i kreditförluster och förlustreserveringar i Finnveras inhemska finansiering. Vi är beredda på att kreditriskerna kommer att öka i vår verksamhet i hemlandet också under år 2010.

Vi tackar för förtroendet

Under rapportperioden tryggade staten Finnveras verksamhetsmöjligheter genom ett flertal olika åtgärder. Finnveras lagstadgade ansvarstak höjdes för första gången i början av året och ytterligare i juni. Nya tidsbestämda finansieringsprodukter togs i bruk för att underlätta tillgången på privat finansiering. Även vår kapitaltäckning förstärktes genom ett kapitallån som staten beviljade (Centrala händelser sid. 8–9).

I vår verksamhet förnyade vi servicerutinerna i kundarbetet och effektiverade våra finansieringsprocesser. På så sätt kan vi svara på den kraftigt ökade efterfrågan och samtidigt hålla behandlingstiderna på en rimlig nivå också i utmanande förhandlingar. Vi intensifierade samarbetet med aktörerna i ANM-koncernen bland annat beträffande vår gemensamma kundrelationsstrategi, informationsutbytet och i utvecklandet av olika samarbetsmodeller.

År 2009 var ett exceptionellt år på många sätt, både för våra kunder och även för oss på Finnvera. Jag vill rikta ett varmt tack till alla våra kunder och samarbetspartner för ert förtroende, samt till vår sakkunniga personal för ett utmärkt arbete! Vårt arbete för de finländska företagens bästa fortsätter år 2010.

Pauli Heikkilä

Från vänster: verkställande direktör Pauli Heikkilä, vice verkställande direktör Topi Vesteri, enhetsdirektör Annamarja Paloheimo och vice verkställande direktör Veijo Ojala.

I Finnveras inhemska finansiering upplevde man en rekordartad topp i efterfrågan.

Antalet för efterfrågan på exportgarantier fyrdubblades under rapportperioden.

Centrala händelser

Den internationella finanskrisen försvårade de finländska företagens tillgång till finansiering från hösten 2008. Arbets- och näringsministeriet genomförde flera åtgärder för att öka tillgången på företagsfinansiering. Många av åtgärderna berörde Finnvera.

Finnveras betydelse som finansiär för företagen ökade snabbt efter att finanskrisen hade inträtt och finansmarknaden råkat i svårigheter. Riksdagen gjorde ändringar i lagstiftningen gällande Finnvera och de första lagändringarna för ansvarstaken trädde i kraft i början av år 2009. Ansvarstaken fastställer de maximala beloppen för lyfta lån, samt för borgen och exportgarantier som trätt i kraft.

Ansvartaket för den inhemska finansieringen höjdes i början av året från 2,6 miljarder euro till 3,2 miljarder euro. I juni höjdes taket på nytt till 4,2 miljarder euro. Ansvartaket för exportfinansieringen höjdes i början av året från 7,9 miljarder euro till 10,0 miljarder euro och i juni till 12,5 miljarder euro.

Genom höjningen av ansvarstaken ville staten säkerställa Finnveras möjligheter att bättre än tidigare finansiera den affärsverksamhet som bedöms vara lönsam under den internationella finans- och ekonomikrisen. De förverkligade höjningarna är tidsbestämda och kommer att justeras då läget på finansmarknaden har normaliserats.

Återfinansiering för exportföretag

I början av rapportperioden togs en temporär återfinansieringsmodell i bruk för att underlätta de finländska kapitalvaruexportörernas tillgång på kundfinansiering. Genom åtgärderna strävar man efter att säkra exportfinansieringens kontinuitet under finanskrisen och att säkerställa de finländska exportörernas konkurrenskraft i förhållande till exportföretag i andra länder.

Enligt återfinansieringsmodellen kan finländska eller utländska banker som finansierar utländska köpare överföra hela köparkrediten i anknytning till exporten eller en del av den till Finnveras dotterbolag Finlands Exportkredit Ab för finansiering, om inte finansiering fås för projekten på rimliga villkor av någon annan instans. Arrangemanget inbegriper alltid Finnveras exportgaranti.

Det tidsbestämda arrangemanget gäller till utgången av år 2010. Återfinansiering kan beviljas till högst 3,7 miljarder euro.

Villkoren för återfinansieringsmodellen som avtalats mellan Arbets- och näringsministeriets och Finansministeriet ändrades till mera konkurrenskraftiga under hösten.

Konjunkturfinansieringen togs i bruk

Finnveras nya finansieringsprodukter, konjunkturlån och -borgen, togs i bruk i mars. Arrangemanget är tidsbestämt för åren 2009–2011. Konjunkturlån och -borgen kan beviljas för högst 900 miljoner euro.

Konjunkturprodukterna riktades i första hand till företag som sysselsätter maximalt 1 000 personer och vilkas likviditet eller lönsamhet har försvagats på grund av lågkonjunkturen som är en följd av finanskrisen. Konjunkturlånen och -borgen är avsedda för företag, för vilka tillgången på finansiering har försvagats i den rådande ekonomiska situationen. Företaget bör dock ha förutsättningar för en lönsam affärsverksamhet när konjunkturerna förbättras. En förutsättning för att få konjunkturlån eller -borgen är också att företagets huvudfinansiär

2009

Januari

- Ansvarstaken höjdes (1.1)
- Återfinansieringen togs i bruk (1.1)
- Helsingfors och Nylands regionkontor sammanslogs (1.1)

Mars

- Konjunkturfinansieringen togs i bruk (6.3)

Juni

- Ansvarstaken höjdes ytterligare (15.6)
- Tillstånd att garantera kreditförsäkringar i industriella västländerna med kort betalningstid (24.6)

konsoliderar sina fordringar.

Villkoren för konjunkturlån och -borgen ändrades på hösten så att de kan beviljas till företag som sysselsätter högst 2 000 personer. Med tillstånd av Arbets- och näringsministeriet kan konjunkturlån beviljas av särskilda skäl åt företag som sysselsätter fler än 2 000 personer.

Tillstånd att garantera exportaffärer med kort betalningstid

I egenskap av ett offentligt exportgarantiinstitut får Finnvera inte på grund av EU:s bestämmelser om statligt stöd under normala marknadsförhållanden försäkra risker som privata försäkringsbolag kan försäkra. Den globala finansierings- och ekonomikrisen minskade de privata kreditförsäkringsbolagens risktagning och därför ansökte Finland hos Europeiska kommissionen om ett tillstånd för viss tid för att kunna åtgärda den rådande bristen på marknaden gällande kreditförsäkringar med kort betalningstid.

Europeiska kommissionen gav Finnvera ett tidsbestämt tillstånd att gå i borgen för exportaffärer med en betalningstid på högst två år i EU-länderna och de övriga västliga industriländerna i fall där privata kreditförsäkrare inte kan täcka. Kommissionens tillstånd gäller exportleveranser som ska göras före 31.12.2010.

Ökad bevillningsfullmakt för inhemsk finansiering

Arbets- och näringsministeriet fastställer årligen det maximala beloppet Finnveras räntestödsfria lån och borgen som beviljas. I juli höjdes bevillningsfullmakten med 210 miljoner euro till 860 miljoner euro. I statens andra tilläggsbudget för år 2009 höjdes bevillningsfullmakten för speciallån med 10 miljoner euro till 124,3 miljoner euro. Fullmakten för de regionala räntestödslånen uppgick till 128,3 miljoner euro år 2009. Efter höjningen uppgår bevillningsfullmakten för räntestödda och räntestödsfria lån och borgen till 1 112,6 miljoner euro år 2009.

Kapital förstärktes

Snabbt växande, nyetablerade och växande företag hade svårigheter att få riskkapital. På grund av det ekonomiska läget ansåg man att det var viktigt att se till att statens kapitalinvesteringsbolag är kapabla att effektivt korrigera brister på marknaden. I statens första tilläggsbudget för år 2009 reserverades 30 miljoner euro för detta syfte. I augusti placerade Finnvera det av staten lyfta kapitallånet vidare i sina dotterbolag. Seed Fond Vera Ab placerar i ett tidigt skede i teknologiföretag och innovativa serviceföretag. Företagets egna kapital förstärktes med 22,5 miljoner euro. Veraventure Oy som gör placeringar i regionala fonder fick sitt kapital förstärkt med 7,5 miljoner euro.

Ökningen i Finnveras ansvarsstock och bindande kreditlöften samt ökningen i de nationella kreditförlusterna sänkte bolagets kapitaltäckning. Statens andra tilläggsbudget för år 2009 innefattade ett kapitallån på 50 miljoner euro som bolagets styrelse i december fattade beslut om att lyfta för tilläggskapitalisering i Finnvera. Syftet med tilläggskapitaliseringen är att hålla Finnverakoncernens kapitaltäckning på en nivå om minst 12 procent. För detta syfte har man också reserverat 30 miljoner euro i budgeten för år 2010.

Juli

- Bevillningsfullmakterna höjdes (27.7)

Augusti

- Tilläggskapitalisering av dotterbolagen (18.8)

December

- Kapitaltäckningen förbättrades (10.12)

Finansieringsverksamhetens effekter

Arbets- och näringsministeriet ställer årligen mål för Finnveras verksamhet. Mätare för hur väl målen uppfylls är bland annat antalet nya företag, tillväxtföretag och nya arbetstillfällen som finansierats samt att exportfinansieringen förblir konkurrenskraftig.

Effekterna av den ekonomiska krisen syntes i förverkligandet av de närings- och ägarpolitiska målen för år 2009 och målen uppfylldes inte till fullo.

I mars introducerade Finnvera konjunkturlånet och -borgen på marknaden. Med hjälp av dessa kan Finnvera finansiera verksamheten i företag som fått ekonomiska problem på grund av recessionen. Konjunkturfinansieringen är i huvudsak avsedd företag som sysselsätter högst 1 000 personer för vilka tillgången på finansiering har försvårats till följd av recessionen. På särskilda grunder kan konjunkturfinansiering även beviljas till företag större än ovan nämnda.

Företag som får konjunkturfinansiering bör ha förutsättningar för en lönsam affärsverksamhet när konjunkturerna förbättras. Därtill bör företagets övriga huvudfinansiärer förbinda sig till att bevilja företaget tilläggsfinansiering eller konsolidera sina fordringar. På så sätt säkerställs att konjunkturfinansieringen har en gynnsam inverkan på företagets finansieringssituation. Konjunkturfinansiering kan beviljas temporärt under åren 2009–2011 för maximalt 900 miljoner euro.

Flera nyetablerade företag än året innan

Finnveras mål för år 2009 var att finansiera 3 500 nyetablerade företag. Under rapportperioden finansierade bolaget 3 457 nyetablerade företag, vilket trots recessionen är fler än antalet finansierade företag som inledde sin verksamhet året innan (3 307). Merparten av de finansierade nyetablerade företagen var verksamma inom handel och konsumenttjänster eller tjänster för affärslivet.

Målsättningen för rapportperioden var att finansiera över 1 500 tillväxtföretag. Recessionen begränsade dock tillväxten i företagens omsättning och Finnvera finansierade totalt 1 246 tillväxtföretag under rapportperioden (1 499). Med tillväxtföretag avses små och medelstora företag vars omsättning utifrån företagsanalyser beräknas öka med i medeltal minst 10 procent per år under de tre påföljande åren.

Företags ägaromstruktureringar finansierade Finnvera till ett belopp av totalt 107,0 miljoner euro (135,2). Finansiering för ägaromstruktureringar beviljades till totalt 977 företag, vilket betyder att ett betydligt mindre antal ägaromstruktureringar finansierades än året innan (1 051). Även antalet företagsarrangemang sjönk betydligt under rapportperioden.

Genom sin finansiering bidrog Finnvera till uppkomsten av nya arbetstillfällen och bevarandet av befintliga arbetstillfällen. Enligt beräknarna har Finnveras finansiering haft inverkan på uppkomsten

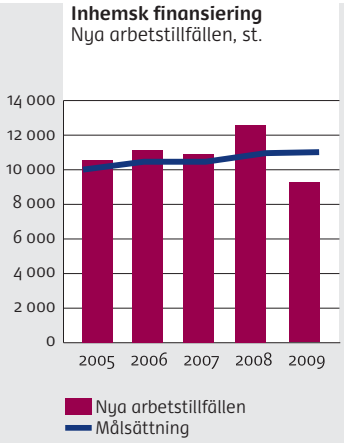

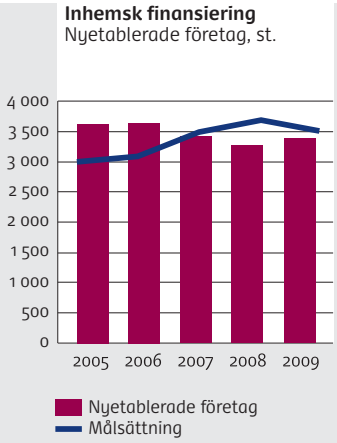

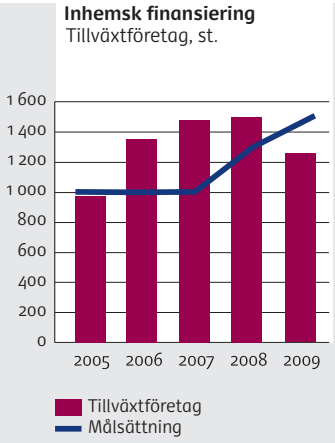

av 9 214 (12 541) nya arbetstillfällen och bevarandet av 6 332 arbetstillfällen (3 892).

Finansiering till allt flera strukturomvandlingsområden

Vid utgången av år 2009 fanns det 14 områden med plötsliga strukturomvandlingar i Finland, av vilka tre nya var utsedda år 2009. Till strukturomvandlingsområden beviljades finansiering för sammanlagt 152,6 miljoner euro (164,1) år 2009. På så sätt bidrog vi till uppkomsten av cirka 1 000 nya arbetstillfällen.

Till de regionalpolitiska stödområdena beviljades finansiering för cirka 476,2 miljoner euro, vilket är nio procent mer än året innan. Finansieringen som beviljades till stödområdena utgjorde 40 procent av hela landets finansiering, vilket är avsevärt mera än stödområdenas andel av befolkningen.

Europeiska regionala utvecklingsfondens räntestödda lån beviljades till små och medelstora företag till ett belopp om 92,2 miljoner euro (110,5) och borgen om 17,6 miljoner euro (30,9).

Efterfrågan på exportgarantier på en hög nivå

Finnveras uppgift är att för sin del säkerställa att finländska exportörer har tillgång till ett internationellt konkurrenskraftigt offentligt exportfinansieringssystem. År 2009 hjälpte Finnvera finländska företag med finansiering över den globala ekonomiska krisen som började år 2008 och fördjupades under rapportperioden.

Enligt preliminära uppgifter sjönk Finlands export år 2009 med cirka en tredjedel jämfört med nivån år 2008. Efterfrågan på Finnveras exportgarantier var dock på en hög nivå. På den ökade efterfrågan i antal inverkade kreditförsäkringar med kort betalningstid till industriländer som togs i bruk under sommaren.

Värdet på den export som täcktes med exportgarantier år 2009 uppgick till 2 269,5 miljoner euro (1 585,7). Dess andel av Finlands totala export var 5,1 procent (2,4). Av den garanterade exporten riktade sig 60 procent till länder med politiska risker och 40 procent till industriländer. De största enskilda exportländerna var USA, Ryssland och Brasilien. Garantier beviljades till totalt 82 länder.

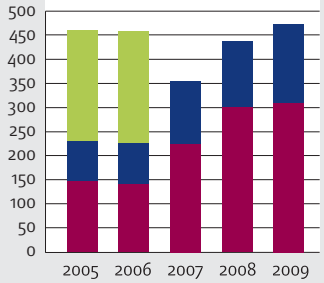

Stödområde 1
Stödområde 2
Stödområde 3

*Fördelningen av stödområden förändrades år 2007

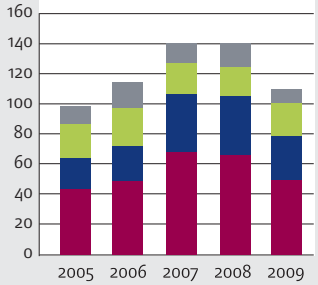

Södra Finland
Västra Finland
Norra Finland
Östra Finland

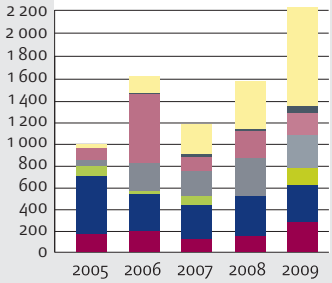

Industriländerna
Afrika söder om Sahara
Mellanöstern och Nordafrika
Latinamerika
Mellan- och Östeuropa
OSS*
Asien

Finansiering och risktagning

Under rapportperioden var Finnveras uppgift att tillsammans med andra finansiärer underlätta verksamheten i företag som tidigare varit lönsamma, men som råkat i ekonomiska svårigheter på grund av recessionen.

Finnverakoncernen erbjuder sina kunder lån, borgen och kapitalinvesteringar samt exportfinansieringstjänster, dvs. exportgarantier, specialborgen och ränteutjämningstjänster. Under rapportperioden togs konjunkturprodukter i bruk, vilka kan användas till slutet av år 2011. Exportföretagens återfinansieringsarrangemang och arrangemanget med beviljandet av kreditförsäkringar med kort betalningstid till industriländer gäller till utgången av år 2010.

Dotterbolagen Veraventure Ab, Seed Fond Vera Ab och Matkailunkehitys Nordia Oy gör kapitalinvesteringar. Finnveras dotterbolag Finlands Exportkredit Ab administrerar ränteutjämningssystem i anknytning till exportkrediter och fartygsfinansiering på OECD-villkor, samt återfinansierar exportprojekt åren 2009–2010.

Behov av driftskapital i den inhemska finansieringen

De små och medelstora företagens svaga tillgång till bankfinansiering avspeglades i efterfrågan på Finnveras finansiering speciellt under rapportperiodens första hälft. Den betydande ökningen av finansiering jämfört med året innan berodde på finanskrisen och den därpå följande recessionen samt finansieringen av vissa större projekt. Efterfrågan på finansiering inom den inhemska finansieringen ökade snabbt. Under den första hälften av år 2009 var efterfrågan till och med 60 procent högre än året innan.

Den beviljade finansieringen uppgick till nära 1,2 miljarder euro, vilket är 16 procent mer än året innan. Tillväxten beror till största delen på konjunkturlånen och -borgen, vilka beviljades för 187,9 miljoner euro. Även mängden mikrofinansieringsprodukter utökades betydligt.

På grund av ökningen i beviljad finansiering ökade även finansieringsstocken med mer än en halv miljard euro. Ökningen koncentrerades i synnerhet till lånestocken.

Finansieringsprojektens struktur förändrades betydligt till följd av recessionen. Den största efterfrågan gällde driftskapital, och antalet finansierade investeringar minskade avsevärt. Driftskapitalets andel av finansieringsprojekten ökade under rapportperioden till 55 procent (29). Maskin- och materialinvesteringarnas andel sjönk till 16 procent från fjolårets 33 procent. Dessutom beviljades färre företagarlån än tidigare då antalet företagsarrangemang sjönk i och med recessionen. Värdet på det totala antalet projekt som finansierades var emellertid något högre än året innan, dvs. drygt tre miljarder euro.

I fråga om de olika branscherna hade industrin den starkaste rollen. Finansieringen till industrin ökade med 121,6 miljoner euro eller 20 procent. Största delen av finansieringen gick till metall- och trävaruindustrierna för vilka konjunkturfinansieringen var särskilt viktig.

Regionalt sett ökade efterfrågan mest i Nyland där också merparten av konjunkturfinansieringen beviljades. Även i Kymmenedalen, Mellersta Finland, Norra Karelen och Norra Savolax ökade finansieringen.

Inhemsk finansiering
Finansiering enligt bransch
1.1-31.12.2009
Sammanlagt 1 194,7 mn euro

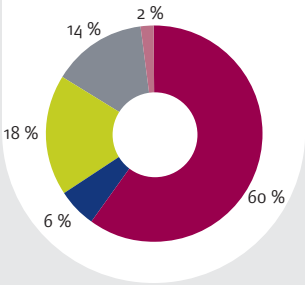

- Industri
- Turism
- Tjänster inom näringslivet
- Handel och konsumenttjänster
- Lantbruksnäringar

Inhemsk finansiering
Finansiering enligt företagsstorleksklass 1.1-31.12.2009
Sammanlagt 1 194,7 mn euro

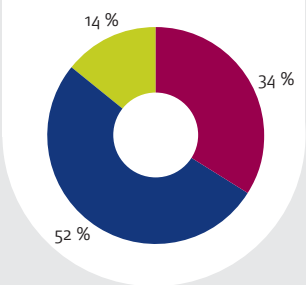

- Mikroföretag
- Övriga små och medelstora företag
- Stora företåg och annan affärsverksamhet

Inhemsk finansiering
Finansiering per produkt
1.1-31.12.2009
Sammanlagt 1 194,7 mn euro

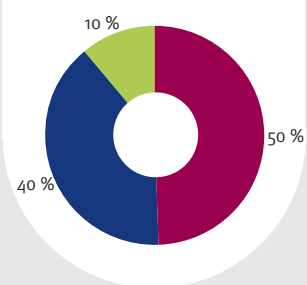

- Lån
- Borgen
- Exportgarantier

Mängden exportgarantier årtiondets näst högsta

Den internationella ekonomikrisen och den försvagade finansmarknaden försvårade exporten för de finländska företagen. Med statliga åtgärder underlättades exportföretagens finansieringsarrangemang. I början av rapportperioden togs en temporär återfinansieringsmodell i bruk i Finnvera. Enligt modellen kan banken som finansierar en utländsk köpare överföra hela köparkrediten i anknytning till exporten eller en del av den till Finnveras dotterbolag Finlands Exportkredit Ab för finansiering om inte finansiering fås på marknaden. Under åren 2009–2010 finns 3,7 miljarder euro till förfogande för återfinansiering. År 2009 utnyttjades återfinansiering i mindre mån än förväntat.

Finländska exportföretag har sedan början av juli kunnat ansöka om Finnveras kreditförsäkring för sina exportaffärer till västliga industriländer. Finnvera fick då ett tidsbestämt tillstånd av Europeiska kommissionen för att bevilja kreditförsäkringar med en betalningstid på högst två år också till dessa länder, vilket inte är möjligt under normala omständigheter enligt EU:s regler om statligt stöd. Finnvera kan fram till utgången av år 2010 åtgärda denna marknadsbrist som uppstod hösten 2008 då privata försäkrare minskade sin risktagning. Ett motsvarande undantagstillstånd har beviljats bland annat till exportgarantiinstituten i Tyskland, Sverige och Danmark.

År 2009 var antalet ansökningarna om exportgaranti, nya garantiofferter och gällande garantier näst högsta under det gångna årtiondet. År 2009 nästan fyrdubblades antalet garantiansökningar.

Exportgarantiofferter gavs till ett belopp av 4 449,7 miljoner euro (6 300,8), varav garantier förknippade med utländsk risktagning offererades för 4 128,0 miljoner euro (4 248,4). Datatrafikens andel av dessa garantiofferterna var 66 procent. De viktigaste enskilda länder dit garantier beviljades var Japan, Brasilien, Ryssland och Indien.

Garantier trädde i kraft för totalt 3 759,8 miljoner euro (3 844,9), varav 65 procent riktades till utländsk risktagning och 35 procent till inhemsk risktagning. Datatrafikens och rederiernas andel av den utländska risktagningen var cirka en tredjedel vardera.

Krisen i världsekonomin spred sig till den stigande marknaden

Riskerna ökade i portfolien för politiska risker som består av Finnveras landsrisker under år 2009.

Finanskrisen i industriländerna ledde till ekonomiska svårigheter som återspeglades på de stigande marknaderna och utvecklingsländerna som minskad ekonomisk tillväxt. Då penningflöden minskade från de stigande marknaderna försvårades finansieringen på den offentliga sektorn och även den privata investeringsverksamheten. De mest utsatta i en sådan situation är skuldsatta länder som är beroende av utländskt penningflöde. Särskilt snabbt råkade tillväxtländer inom ekonomi- och banksektorerna i kris. Till dessa länder hör de s.k. transitionsekonomierna, dvs. länderna i mellersta Östeuropa, Centralasien, Ryssland och Ukraina. De snabbt växande länderna i Asien är i en relativt bra ställning tack vare överskottet i bytesbalansen,

I Latinamerika hopades problemen i politiskt instabila länder. Kontinentens största land Brasilien verkar klara sig relativt bra ur krisen. I Mellanöstern har fastigheternas värdeminskningar förenat med investeringar finansierade med skuldmedel orsakat företagen som äger Emiratet Dubai i finansieringsproblem. De oljeexporterande länderna kunde balansera sina ekonomier och stöda bankerna genom att utnyttja sina oljefonder.

Utländsk risktagning
Garantiofferter enligt köparens bransch 1.1-31.12.2009
Sammanlagt 4 128,0 mn euro

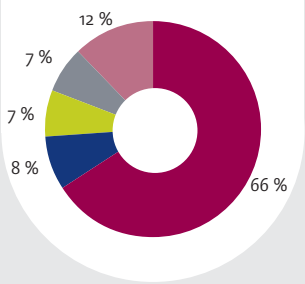

- Telekommunikation
- Skogsindustri
- Energiproduktion
- Rederier
- Övriga

Utländsk risktagning
Offererade garantier per område 1.1-31.12.2009
Sammanlagt 4 128,0 mn euro

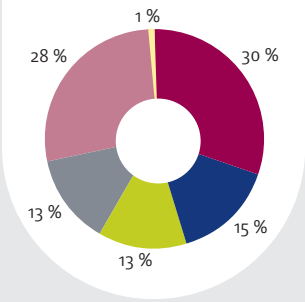

- Asien
- OSS
- Latinamerika
- Mellanöstern och Nordafrika
- Industrieländerna
- Mellan- och Östeuropa

Utländsk risktagning
Garantier som trädde i kraft enligt köparens bransch 1.1-31.12.2009
Sammanlagt 2 446,5 mn euro

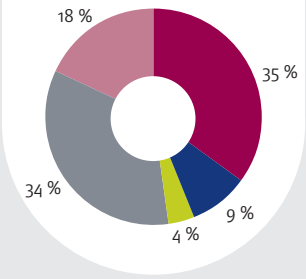

- Telekommunikation
- Skogsindustri
- Energiproduktion
- Rederier
- Övriga

Den ökade utsattheten för störningar i ekonomierna kunde också avläsas i ländernas riskklassificering: i Finnveras landsklassificeringssystem försvagades riskklassificeringen för 17 länder. I de nya EU-länderna ökade riskerna betydligt i alla Baltiska länder samt i Ukraina, Rumänien och Bulgarien. Även landklassen för Ryssland som är ett viktigt land för Finnveras ansvar försvagades från klass 3 till landklass 4. Av de latinamerikanska länderna råkade Mexico i svårigheter då USA:s importefterfrågan minskade och penningförsändelserna utanför landet minskade men likaså är landet fortsättningsvis i klass 3. I Asien accentueras de ekonomiska svårigheterna i Vietnam som lider av överhettning i ekonomin och som är beroende av hjälp utifrån. I Kina genomfördes däremot ett omfattande stöd- och stimulanspaket som förhindrade ekonomin från att hamna i recession.

Recessionen höjde risknivån

I den inhemska finansieringen ökade finansieringsstocken med 18 procent år 2009 och uppgick till 3,1 miljarder euro vid utgången av året. Konjunkturfinansieringen som inleddes i mars ökade risktagningen en aning, liksom även kundernas antal. Merparten av finansieringsstocken hör till riskklasserna B1 och B2, och särskilt ansvaren för kunder i riskklass B2 ökade betydligt. Under år 2009 ökades finansieringsstockens risknivå mer än tidigare år eftersom den ekonomiska recensionen försvagade kundföretagens ställning. År 2009 ökade kreditförluster ytterligare i jämförelse med år 2008.

Ansvarsstocken för exportfinansieringen uppgick till 9,6 miljarder euro vid utgången av år 2009. Därav hör 49,3 miljoner euro till den gamla ansvarsstocken som Statsgarantifonden ansvar för. Ansvarsstocken ökade med 1,9 miljarder euro under året. En betydande del av de gällande garantierna och bindande offerterna hörde vid årets slut till landriskklass 0, 3 och 4, och dessa länder stod också för merparten av tillväxten.

Ansvarsstocken för de utländska företagen och varven i hemlandet ökade under år 2009 med 35 procent och uppgick till 8,5 miljarder euro vid utgången av året. Telekommunikation, samt rederi, varv och skogsindustri var de största branscherna. Dessa branscher stod tillsammans för 89 procent av företagsansvaren. Av ansvaren var 38 procent på risknivån B1 eller bättre. Ny risktagning koncentrerades till klasserna B1–B3.

Mängden kreditförluster var liten år 2009, men väntas öka under kommande år.

I slutet av året hade Finnvera skyddat risker med hjälp av återförsäkring och motsvarande arrangemang till ett belopp av totalt 147,4 miljoner euro.

År 2009 placerade Finnvera totalt 22,5 miljoner euro i Seed Fond Vera Ab och 7,5 miljoner euro i Veraventure Ab, vilket ökade bolagets placeringar i kapitalinvesteringsverksamhet till 144,5 miljoner euro. Placeringarna finansierades genom ett kapitallån som staten beviljade Finnvera. Placeringarna i kapitalinvesteringsverksamheten är diversifierade bland flera målföretag antingen direkt eller via regionala fonder. Detta minskar de risker som verksamheten medför Finnvera.

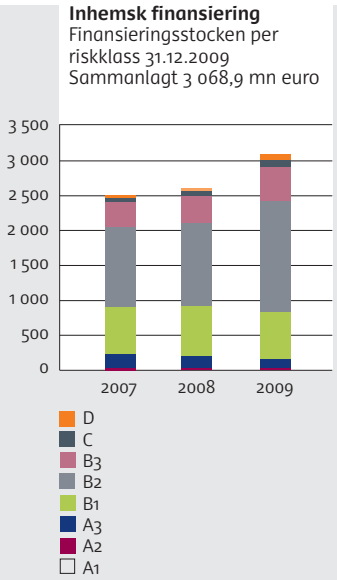

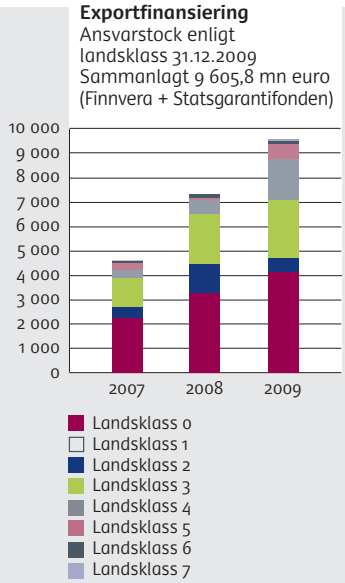

I den inhemska finansieringen ökade finansieringsstocken med 18 procent år 2009 och uppgick till 3,1 miljarder euro vid utgången av året.

Ansvarsstocken för de utländska företagen och varven i hemlandet ökade under år 2009 med 35 procent och uppgick till 8,5 miljarder euro vid utgången ar året.

Affärsområden

Det centrala målet för Finnveras affärsområden är att trygga finansiering till företagen på hemmamarknaden och exporterande företag i det utmanande ekonomiska läget.

Finnverakoncernens affärsområden är mikrofinansiering, regional finansiering, tillväxt- och internationaliseringsfinansiering samt exportfinansiering. Kapitalinvesteringsverksamheten sköts av Finnveras dotterbolag.

Mikrofinansiering

Finansieringen beviljad till småföretag stod för 14 procent (17) av den offererade inhemska finansieringen. En del av mikrofinansieringens kunder överfördes till ett annat affärsområde, vilket statistiskt förklarar den lindriga minskningen i finansieringen.

Samarbetet mellan Finnvera och de regionala företagsserviceorganisationerna ökade betydligt. Finnvera försöker styra blivande företagare till en regional företagsrådgivare innan finansieringsansökan görs. Tack vare de regionala företagsserviceorganisationernas aktiva rådgivningsarbete har kvaliteten på finansieringsansökningarna förbättrats. Av de regionala företagsserviceorganisationerna fick vi under ett år nära 800 utlåtande om finansieringsduglighet, vilka användes i handläggandet av företagens finansieringsansökningar.

Speciellt i mikrofinansieringen har Finnvera som mål att företag och banker ska använda onlinetjänsten. Elektroniska ansökningar stod för 44 procent av översiktsperiodens ansökningar om småföretagsfinansiering. Målsättningen för år 2010 är att höja andelen till 50 procent.

Telefontjänsten som inledde sin verksamhet år 2007, tog emot över 16 000 samtal under år 2009. De förfrågningar som telefontjänsten mottog, gällde särskilt mikrofinansieringsprodukter och onlinetjänsten.

Regional finansiering

Finansiering av regionala företag ökade 15 procent och utgjorde 53 procent av hela den inhemska finansieringen. Den stora ökningen berodde speciellt på konjunkturfinansieringen. Affärsområdet fick nära tusen nya kunder.

Den mest betydande åtgärden i den inhemska finansieringen var utvecklingen och ibruktagandet av konjunkturfinansieringsprodukter.

Under rapportperioden framhävdes även Finnveras roll som finansiär av projekt inom miljöskydd och hållbar utveckling. I synnerhet ökade antalet investeringsprojekt i anknytning till förnybar energi.

Verksamhetsfältet och den företagsekonomiska situationen var mycket utmanande för små och medelstora företag under hela rapportperioden.

Tillväxt- och internationaliserings-finansiering

De viktigaste hörnstenarna i finska statens innovationsstrategi är tillväxtföretagandet. Finnvera förverkligar innovationsstrategins mål genom att rikta finansiering speciellt till små och medelstora företag som söker internationell tillväxt.

Finansieringen till växande och internationellt expanderande företag utgjorde 33 procent av den beviljade inhemska finansieringen. Därtill erbjöds exportgarantier i anslutning till exportleveranser till kunder inom tillväxt och internationaliseringsfinansieringen för totalt 78,2 miljoner euro. Av detta belopp utgjorde kreditförsäkringar med kort betalningstid 16,6 miljoner euro.

Omsättningen minskade betydligt i flertalet tillväxtföretag då efterfrågan rasade på grund av mark-

Inhemsk finansiering
Finansieringsprojektens struktur 1.1-31.12.2009
Sammanlagt 3 022,9 mn euro

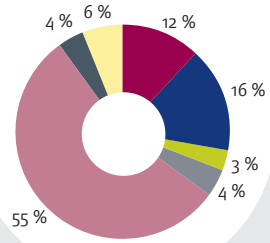

- Byggnader
- Maskiner och utrustning
- Immateriella investeringar
- Aktier och andelar
- Driftskapital
- Exportfinansiering
- Leveranssäkerheter

Inhemsk finansiering
Konjukturfinansiering enligt branch 6.3-31.12.2009
Sammanlagt 187,9 mn euro

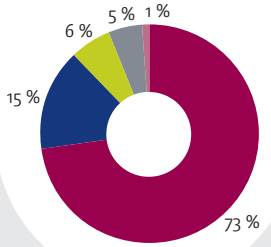

- Industri
- Tjänster inom näringslivet
- Handel och konsumenttjänster
- Turism
- Lantbruksnäringen

Inhemsk finansiering
Finansieringsstock enligt branch 31.12.2009
Sammanlagt 3 068,9 euro

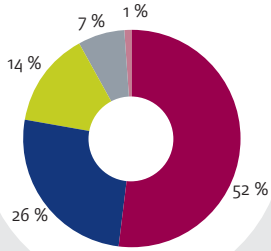

- Industri
- Tjänster inom näringslivet
- Handel och konsumenttjänster
- Turism
- Lantbruksnäringen

nadsläget. Kundföretagen koncentrerade sig bland annat på att anpassa sina funktioner enligt den förändrade situationen. Antalet företag i ekonomiska svårigheter ökade avsevärt, vilket syntes i de växande och internationaliserande kundföretagens riskklassificering och i de försvagade försäkringsvärdena samt som ökade oreglerade krediter. Även antalet företagssaneringar och konkurser ökade.

Under året fattades beslut om uppskjutande av fleratalet låneamorteringar och omstruktureringsarrangemang av skulder i syfte att konsolidera företagens situation till att motsvara utsikterna för efterfrågan inom närframtiden och förmågan att sköta skulderna baserat på denna.

Flera företag genomförde dock marknadsundersökningar och utredde sina affärsverksamhetsmöjligheter på nya marknadsområden. Efterfrågan var rekordlivlig på projektberedningsstöd som förvaltas av Finnvera och beviljas ur Utrikesministeriets närområdesmedel. Stöd beviljades för 1,4 miljoner euro till totalt 36 projekt. Tidigare år har projekten varit under 20 till antal och stödets totala belopp under 0,5 miljoner euro.

Exportfinansiering

Antalet ansökningar för exportgarantier ökade med över 300 procent jämfört med året innan. Orsaken var möjligheten att erbjuda kreditförsäkringar till västliga industriländerna. Garantiansökningar avseende export av kapitalvaror till industriländer inkom oftare än tidigare. De vanligaste branscherna för ansökningarna gällande export av kapitalvaror var telekommunikation, rederi- och skogsindustrin samt energiproduktion.

Tillgången till finansiering och de osäkra ekonomiska utsikterna har skjutit upp många investeringsprojekt och få nya projekt är under arbete med undantag av telekommunikationsbranschen. Därav halverades nästan efterfrågan på exportgarantier angett i euro jämfört med föregående år.

Den inhemska risktagningen i exportfinansiering anknyter till säkrandet av driftskapital i tillverkningsskedet för exportprodukterna. Motgarantier beviljas vanligtvis som säkerhet för beställarens förskottsbetalningar och finansieringsgarantier som säkerhet för krediter under tillverkningstiden. Av den inhemska risktagningen som trädde i kraft anknyter 80 procent till finansiering av varvsindustrin för byggnadstiden.

Ett hektiskt år inom kreditförsäkringar

Kreditförsäkringsverksamheten med kort betalningstid medförde nya exportgarantikunder och garantiländer för Finnvera. Fram till slutet av år 2009 hade garantier ansökts om och beviljats för projekt i förutom de traditionella länderna med politiska risker även i 31 industriländer. Största delen av ansökningarna inriktades på Italien, Storbritannien, Spanien, Frankrike, USA, Sverige och Litauen. Den största gruppen som ansökte om kreditförsäkring var exportörerna inom trävaruindustrin.

Kreditförsäkringar beviljades för totalt 103,6 miljoner euro, varav 57,6 miljoner euro gick till 70 sökande och gällde affärer som riktades till västliga industriländerna. I exportfinansieringen har man gett positiva limitbeslut angående 449 utländska köpare under år 2009. Efterfrågan på kreditförsäkringar har varit livligare än vanligt även när det gäller exportaffärer i Ryssland.

Exportkreditgarantin steg i antal till den mest populära garantiprodukten i och med efterfrågan på kreditförsäkringar. Finnvera tog emot nära tusen ansökningar om exportkreditgarantier och dessa beviljades för 88,6 miljoner euro.

Utländsk risktagning
Erbjudna garantier enligt produkt 1.1-31.12.2009
Sammanlagt 4 128,0 mn euro

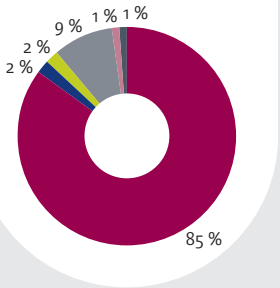

Utländsk risktagning
Erbjudna kreditförsäkringar 24.6-31.12.2009
Sammanlagt 103,6 mn euro

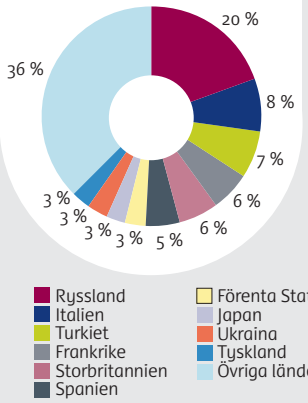

Utländsk risktagning
Garantier som trädde i kraft, enligt produkt 1.1-31.12.2009
Sammanlagt 2 446,5 mn euro

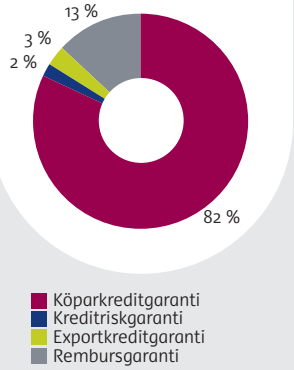

Varvindustrin är en viktig bransch inom inhemsk och utländsk risktagning

Finnvera har deltagit i finansieringen av världens största kryssningsfartyg Oasis of the Seas och Allure of the Seas i byggskedet och efter leveransen. I oktober 2009 överläts Oasis of the Seas av varvet i Åbo. Finnvera har beviljat en köparkreditgaranti för finansieringen efter leveransen.

Oasis systerfartyg Allure of the Seas kommer att levereras av STX Finland Oy:s varv i Åbo i november 2010. Finnvera deltar genom sin köparkreditgaranti även i finansieringen av detta fartyg efter leveransen. Genom garantin ökar Finnveras totalansvar för varvet Royal Caribbean Cruises som störst till cirka 1,5 miljarder euro.

Ränteutjämning möjliggör exportfinansiering med fast ränta

Finnveras dotterbolag Finlands Exportkredit Ab administrerar ett lagreglerat ränteutjämningssystem i anknytning till exportkrediter och fartygsfinansiering på OECD-villkor. Genom ränteutjämningen förstärks möjligheterna för de finansinstitut som ingått samarbetsavtal att ordna internationellt konkurrenskraftig, långfristig exportfinansiering till fast ränta. Finska staten ansvarar på grundval av ränteutjämningsavtalen för det räntestöd som betalas till finansinstituten. Vid utgången av översiktsperioden hade Finlands Exportkredit gällande samarbetsavtal med 20 banker och fyra specialkreditinstitut eller exportgarantiinstitut.

Värdet på de ränteutjämningsofferter som gavs år 2009 uppgick till 5,5 miljarder euro (6,6). Ränteutjämningsreserveringar riktade till kreditreserveringar uppgick till 0,7 miljarder euro (0,5) vid utgången av översiktsperioden. Ränteutjämningsavtal riktade till krediter som lyfts slöts under rapportperioden till ett värde av 0,2 miljarder euro (0,3) och vid utgången av året uppgick ränteutjämningsavtalen till 1,7 miljarder euro (2,0).

Finlands Exportkredit främjar exporten genom att vara kreditgivare i arrangemang då man kan uppnå källskattefrihet baserad på skatteavtalet. Under år 2009 fungerade Finlands Exportkredit som kreditgivare i sex nya exportkreditarrangemang till ett värde av 0,9 miljarder euro (0,2).

Återfinansiering av exportkrediter

Under åren 2009–2010 kan Finlands Exportkredit återfinansiera exportprojekt för 3,7 miljarder euro. Finlands Exportkredits återfinansiering ger bankerna möjlighet att erbjuda långfristig exportfinansiering som är oberoende av bankernas kapitalanskaffning. Inom återfinansieringen kan en bank som finansierar en utländsk köpare överföra köparkrediten med anknytning till exporten till Finlands Exportkredit för finansiering, om bankens finansiering som bygger på bankens egen kapitalanskaffning har försvårats på grund av likviditetsproblemen på marknaden.

År 2009 ingick Exportkredit ett avtal om återfinansiering till ett värde av 280 miljoner euro. Vid utgången av rapportperioden hade Exportkredit återfinansieringsavtal till ett värde av 2,5 miljarder euro och offerter till ett värde av 0,9 miljarder euro.

Ytterligare information www.fec.fi

	Offererade garanier, borgen och exportgarantier	Offererade garanier exportgarantier	Sammanlagt 1.1.–31.12.2009	Ansvarsstocken 31.12.2009	Kundantal 31.12.2009
	mn euro	mn euro	mn euro	mn euro	st.
Mikrofinansiering	172,1	0,6	172,7	440,4	19 592
Regional finansiering	630,9	26,1	657,0	1 954,0	7 736
Tillväxt- och internationaliserings-finansiering	388,5	78,2	466,7	877,2	988
Exportfinansiering	3,2	4 344,8	4 348,0	9 353,7	127
Totalt	1 194,7	4 449,7	5 644,4	12 625,4	28 443

Kapitalinvesteringsverksamhet

Kapitalinvesteringar i regionala fonder

Finnveras dotterbolag Veraventure Ab är dels en fond för fonder som placerar i regionala fonder i aktiebolagsform, dels Seed Fond Vera Ab:s förvaltningsbolag. I den regionala fondplaceringsverksamheten har Veraventure som målsättning att förbättra fondernas tillgång till privat kapital samt stödja och främja den regionala näringspolitiken i samarbete med lokala aktörer.

Placeringar i nyetablerade innovativa företag

Veraventure Ab förvaltar Finnveras dotterbolag Seed Fond Vera Ltd. Ur den nationellt fungerande kapitalfonden gör man placeringar i teknologiföretag i tidigt skede som har potential att utvecklas till tillväxtföretag. Fondens placeringsverksamhet har varit aktiv. Fram till utgången av år 2009 hade 978 företag ansökt om finansiering. Seed Fond Veras styrelse fattade positiva beslut om första placering för totalt 11 miljoner euro i 35 företag under år 2009. Placeringar gjordes bland annat inom branscherna telekommunikation, affärsverksamhet, industriprodukter och biovetenskaper. Fonden hade 116 målföretag vid utgången av år 2009.

Affärsänglar

Veraventure förvaltar ett servicekoncept för privata placerare, dvs. affärsänglar, i syfte att förbättra tillgången till privat kapital och kompetens i samband med kapitalplaceringsverksamhet i tidigt skede. Fram till utgången av år 2009 hade 132 placerare registrerat sig för tjänsten.

Ytterligare information www.veraventure.fi

Kapitalplaceringar i turism

Matkailunkehitys Nordia Oy är en kapitalinvesteringsfond som i huvudsak placerar i företag med inriktning på turism. På hösten 2009 har 20 år förflutit sedan verksamheten inleddes. Finnvera Abp äger 63,52 procent av bolagets aktier. Resterande aktier ägs av Sitra.

Fonden fungerar som en kompletterande finansiär och riskpart i projekt som inte kan få enbart finansiering på marknadsvillkor eller då villkoren förutsätter en kapitalplacering av Nordia. Man strävar i första hand efter att placera i regionalt betydande turistföretag med tillväxtpotential. Fondens representanter deltar aktivt tillsammans med företagaren i företagens utveckling. Nordias placeringar i turistföretagen är långsiktiga utvecklings- och riskplaceringar, och bolaget strävar efter att få en avkastning som motsvarar utvecklingssatsningen och risken redan under placeringstiden eller senast när Nordia avvecklar sitt engagemang i placeringsobjektet. Placeringsobjektets majoritetsägare är företagarna.

Under år 2009 gjorde fonden en initial placering, tre förlängda placeringar och avvecklade tre placeringsobjekt. Recessionen försvagade verksamheten i vissa placeringsobjekt och detta syntes i finansieringsarrangemangen för placerings- och avvecklingsprojekt som strängare krav för övriga finansiärerna. I slutet av år 2009 uppgick fondens placerade medel till cirka 12 miljoner euro.

I slutet av år 2009 hade Nordia 13 placeringsobjekt, som i medeltal sysselsatte 230 personer på heltid, något över 400 personer som säsonganställda och cirka 60 personer som deltidsanställda. Den sammanlagda omsättningen för fondens placeringsobjekt uppgick till cirka 48 miljoner euro.

Ytterligare information www.nordiamanagement.fi

Utländsk risktagning

Finnveras landsklassificering
10.2.2010

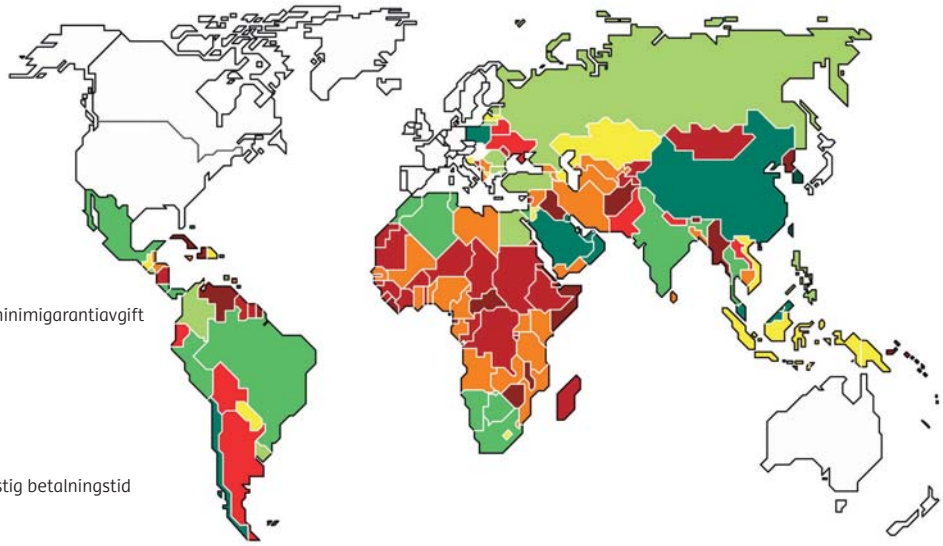

Landsklasser

- 0 - utvecklad ekonomi – ingen minimigarantiavgift
- 1 - utmärkt solvens
- 2 - god solvens
- 3 - tillräcklig solvens
- 4 - måttlig solvens
- 5 - nöjaktig solvens
- 6 - svag solvens
- 7 - mycket svag solvens
- 7 - endast garantier med kortfristig betalningstid
- 7 - garantier beviljas inte

Redogörelse för förvaltnings- och styrsystemet

En redogörelse för förvaltnings- och styrsystemet har utarbetats i enlighet med rekommendation 51 i Värdepappersmarknadsföreningen rf:s kod för bolagsstyrning och stadganden i Värdepappersmarknadslagen. Som emittent av masskuldebrevslån beskriver Finnveras redogörelse främst den interna revisionen i anknytning till den ekonomiska rapporteringsprocessen och riskhanteringens system i huvuddrag.

Lagar och stadganden som styr verksamheten

Förvaltningen av Finnvera och dess dotterbolag sköts i enlighet med aktiebolagslagen och stadganden i specialagar gällande bolag. Förutom gällande lagstiftning och bolagsordning tillämpar Finnvera rekommendationer givna av Finansinspektionen samt den finska koden för bolagsstyrning för tillämpliga delar. Koden för bolagsstyrning finns offentligt tillgänglig på Värdepappersmarknadsföreningen rf:s webbplats på adressen www.cgfinland.fi.

Finnvera tillämpar en god förvaltningssed, vars målsättning är en transparent verksamhet på alla nivåer i organisationen. Finnveras styrelse har godkänt de principer och anvisningar som styr bolagets operativa verksamhet. Finnveras bestyrkta goda verksamhetsprinciper styr personalens sätt att agera på ett sätt som stärker Finnveras ställning som en specialfinansiär och en av kunden uppskattad expert. Målet med jävighetsprincipen är att stärka opartiskheten i Finnveras verksamhet, samt objektiviteten och oberoendet. Insideranvisningarna klargör begreppen för medarbetare som sköter expertuppgifter inom finanssektorn, samt ger färdigheter att känna igen information som klassas som insiderinformation och förhindrar att denna missbrukas.

Finnvera sammanställer koncernbokslutet och delårsrapporterna i enlighet med IFRS-rapporteringsstandarden. Bolagets verksamhetsberättelse och bokslut har upprättats i enlighet med Finlands bokföringslag samt bokföringsnämndens anvisningar och utlåtanden.

Revisionsberättelsen omfattar verksamhetsberättelsen, koncernbokslutet och moderbolagets bokslut.

Bolagets bokslutskommuniké och årsberättelse publiceras i mars och delårsrapporten för räkenskapsperioden 1.1–30.6 i augusti. År 2010 övergår bolaget till kvartalsrapportering och publicerar uppgifter för räkenskapsperioden 1.1–31.3 i maj, och för räkenskapsperioden 1.1–30.9 i november. Rapporterna publiceras på finska, svenska och engelska.

Ägarskap och ägarpolicy

Finska staten äger hela Finnvera Abp:s aktiestock.

Arbets- och näringsministeriets koncernstyrningsenhet svarar för Finnveras ägar- och näringspolitiska styrning. Lagstiftningen gällande Finnvera definierar de funktioner genom vilka Finnvera påverkar utvecklingen av företagsverksamhet och sysselsättning i Finland.

De ägarpolitiska mål som Arbets- och näringsministeriet har fastställt gäller verksamhetens effektivitet och kapitaltäckning. Effektiviteten utvärderas huvudsakligen utifrån kostnadseffektivitetsförhållandet. Kapitaltäckningen ska vara tillräckligt god för att säkerställa bolagets förmåga att bära risker och hålla anskaffningskostnaderna för finansieringen på en så rimlig nivå som möjligt.

Finnveras förvaltningsorgan

För Finnveras förvaltning och verksamhet ansvarar bolagsstämman, förvaltningsrådet, styrelsen och verkställande direktören.

Bolagsstämman

Bolagsstämman kan fatta beslut i de ärenden som aktiebolagslagen, bolagsordningen och lagen om Statsgarantifonden (444/1998) fastställt för bolagsstämman. Bolagsstämman väljer ledamöterna och suppleanterna, ordföranden och vice ordföranden samt revisorer i både förvaltningsrådet och styrelsen.

Ordinarie bolagsstämma hålls årligen före utgången av juni månad.

Förvaltningsrådet

Enligt bolagsordningen består förvaltningsrådet av minst 8 och högst 18 ledamöter. Ledamöterna i förvaltningsrådet väljs vid bolagsstämman för ett år i taget. Förvaltningsrådet övervakar styrelsens och verkställande direktörens förvaltning av bolaget. Rådet ger bolagsstämman sitt yttrande om bokslut och revisionsberättelse, fattar beslut i frågor som gäller omfattande inskränkning eller utvidgning av bolagets verksamhet och väsentlig förändring av organisationen. Förvaltningsrådet har till uppgift att ge styrelsen instruktioner i vittgående och principiellt viktiga frågor. År 2009 hade förvaltningsrådet 18 ledamöter (se sidan 23) och sammanträdde 8 (7) gånger. Närvaroprocenten vid förvaltningsrådets sammanträden var i genomsnitt 79 (75).

Styrelsen

Enligt bolagsordningen består styrelsen av minst sex och högst nio ledamöter samt två suppleanter. Till styrelseledamöter väljs två kandidater utsedda av Arbets- och näringsministeriet, en kandidat utsedd av Finansministeriet och en kandidat utsedd av utrikesministeriet. Av de två suppleanter som hör till styrelsen väljs den ena suppleanten bland kandidater utsedda av Arbets- och näringsministeriet och den andra bland kandidater utsedda av Finansministeriet. Styrelseledamöterna och suppleanterna väljs för ett år i taget.

Styrelsen befäster bolagets strategi, främjar bolagets utveckling och säkerställer att verksamheten uppfyller de mål som ställts för den i lagen och av ägaren. Även övriga principiella ärenden, samt enskilda betydande finansieringsbeslut, omfattas av styrelsens befogenheter.

Styrelsen ansvarar även för bolagets förvaltning och för att verksamheten är ändamålsenligt organiserad, vilket inkluderar bokföringen och övervakningen av kapitalanskaffningen. Beslutsfattandet mellan styrelsen, verkställande direktören och den övriga ledningen i frågor som gäller affärsverksamheten och fördelningen av de operativa uppgifterna har överenskommits separat.

Styrelsen utnämner och avsätter bolagets verkställande direktör, vice verkställande direktörer och andra ledande befattningshavare i bolaget.

Styrelsen sammanträder varannan vecka. År 2009 hade styrelsen 8 ledamöter (se sidan 24) och sammanträdde 26 (32) gånger. De ordinarie ledamöternas närvaroprocent var i medeltal 83 (81).

Verkställande direktör, ledningsgrupp och direktion

Verkställande direktören ansvarar för bolagets operativa förvaltning i enlighet med styrelsens anvisningar och uppdrag. I de uppgifter som stadgas

i aktiebolagslagen har verkställande direktören hjälp av en ledningsgrupp och en direktion, som presenteras på sidan 25.

Löner och arvoden

De arvoden som betalas till förvaltningsrådets och styrelsens ledamöter följer arbets- och näringsministeriets rekommendation om arvoden för förvaltningsorgan i statsbolag. År 2009 erlades arvoden till ett belopp om totalt 319 500 euro.

Styrelsen fattar beslut om lön till verkställande direktören, vice verkställande direktörerna och övriga direktörer som utnämnts av styrelsen.

Verkställande direktörens totallön är avtalsenligt 21 329 euro per månad. I totallönen ingår bilförmånens beskattningsvärde. Verkställande direktörens uppsägningstid är sex månader och därtill betalas ett avgångsvederlag som motsvarar 18 månaders lön om uppsägningen sker på bolagets bevåg. Verkställande direktören omfattas av gruppensionsförsäkringen, enligt vilken pensionsåldern är 60 år.

Vid Finnvera användes ett resultatbaserat bonussystem som omfattar hela personalen och som fastställs årligen av styrelsen. Bolagets styrelse beslöt slopa resultatbonussystemet den 16 april 2009. Samtidigt beslöt styrelsen att förstärka systemet med användning av incitamentlön som redan har tagits i bruk och dessas antal. Incitamentet kan motsvara en till fyra veckors lön. Målsättningen med incitamentlön är att belöna en person eller en grupp enligt de grunder som direktionen separat fastställt. Systemet med incitamentlön gäller inte medlemmar i bolagets ledningsgrupp.

Medlemmarna i bolagets ledningsgrupp har fasta löner. Totallönen kan innefatta bilförmånen som är en helt beskattningsbar inkomst samt telefon- och lunchsedelförmån.

Bolagsstyrelsen beslöt den 2 april 2009 att avsluta arrangemanget med gruppensionsförsäkring för ledningsgruppens medlemmar. De som omfattas av gruppensionsförsäkringen har möjlighet att pensioneras vid 60 års ålder om man avtalar om detta med bolaget.

Intern kontrollmiljö

Finnveras styrelse och den högsta ledningen ansvarar för att arrangera och organisera den interna övervakningen och riskhanteringen. Det interna kontrollsystemet har till uppgift att stöda förverkligandet av koncernens strategi och säkerställa för ledningen att bolagets verksamhet är effektiv och resultativt, att den ekonomiska rapporteringen är tillförlitlig, samt att lagar och övriga bestämmelser som reglerar verksamheten följs.

Grunden för den interna kontrollmiljön i hela koncernen är Finnveras företagskultur, de av styrelsen godkända etiska anvisningarna som innehåller bland annat bestämmelser om jäv, bestickning och insiders samt principer för en god verksamhet, sekretessbestämmelser, personalens höga yrkeskunskap och ärlighet samt instruktioner och avtalad praxis. Verksamheten baseras på i förväg fastställda och planerade verksamhetsprocesser, samt förfaranden för godkännande, avstämningar och övriga kontroller.

Finnveras verksamhet styrs av ett verksamhetssystem i enlighet med ISO 9001-standarden som förverkligas genom tre kärnprocesser – Kundrelation, Finansieringstjänster och Ansvarshantering – samt via processer som stöder dessa, såsom personalprocesser, ekonomiska processer och IT-processer. Exempel på processbeskrivningar för kärnprocesserna är processerna för kundservicefärdigheter, finansieringslösningar och riskbedömning samt behandlingsprocess för kreditförluster. Vid Finnvera agerar man i enlighet med verksamhetssystemet och både för kärn- och stödprocesserna har man fastställt ägare och ägarteam, vilka ansvarar för att utveckla processerna.

Processerna utvärderas årligen bl.a. vid intern revisionen som har förverkligats sedan år 2007.

Riskhantering

Finnveras styrelse styrker koncernens principer för riskhantering, strategin för risktagning, policy som följs, riktlinjerna för risktagning samt beslutsfattningsbefogenheterna. En från affärsverksamheten separat riskhanteringsfunktion ansvarar för rapporteringen av riskhanteringen och upprätthållandet av riskhanteringssystemet samt rapporterar till verkställande direktören. Riskhanteringens viktigaste delfunktioner är fastställandet av strategier och policy som bör följas, anvisningar för verksamheten samt uppföljning, övervakning och rapportering av förverkligad riskposition. För olika typer av risker betonas dessa uppgifter på olika sätt.

Målsättningen för riskhanteringen är att för sin del trygga förutsättningarna för förverkligandet av bolagets strategi. Finnveras risker kan klassificeras på följande sätt:

1. Kredit-, borgens- och garantirisker
2. Operativa risker
3. Finansierings- och marknadsrisker
4. Övriga risker

Operativa risker i anslutning till ekonomisk rapportering identifieras, bedöms och övervakas som en del av hanteringen av de operativa riskerna. Att utnyttja informationsteknik och att satsa på funktionernas kvalitet har en central roll i systemet för den ekonomiska rapporteringen.

Riskhanteringens system för intern rapportering fungerar på alla nivåer i koncernen. Moderbolaget kontrollerar de risker som uppstår i dotterbolagen genom företagsstyrning och genom att alla dotterbolag i koncernen omfattas av riskhanteringen och internrevisionen.

Mer om riskhanteringen finns på sidan 14 och i noterna till den separata rapporten Ekonomisk översikt 2009 samt i Samhällsansvarsrapporten på adressen www.finnvera.fi > Finnvera.

Statens ansvar för bolagets förbindelser

Staten ansvarar för de exportgarantier, borgen och specialborgen som Finnvera beviljar. Staten har gett bolaget förbindelser för ersättning av kredit- och borgensförluster och betalning av ränte- och borgensprovisionsstöd. Därtill har Statsrådet rätt att utge statens proprieborgen som säkerhet för bolagets inhemska och utländska lån.

Statens ansvarsförbindelser ger Finnvera möjlighet att ta större risker i den inhemska affärsverksamheten än de kommersiella finansinstituten.

Statsgarantifonden fungerar som en buffert mellan statsbudgeten och förlust som uppstår i den exportgaranti- och specialborgensverksamhet som staten i sista hand ansvarar för i enlighet med 4 § i lagen om statsgarantifonden. Med medel ur Statsgarantifonden täcks också den ansvarsstock som uppkommer i anknytning till de garantiförbindelser, borgensförbindelser och andra förbindelser som har beviljats av Statsgaranticentralen, som har anslutits till Finnvera samt dess föregångare. Finnvera sköter denna s.k. gamla ansvarsstock för statens del och ur Statsgarantifonden betalas ett arvode till bolaget för stockens förvaltning. Denna s.k. gamla ansvarsstock uppgick till 49,3 miljoner euro vid utgången av året.

Finnvera ska efterstäva att verksamhetsutgifterna på lång sikt kan finansieras med inkomster av bolagets verksamhet. I statsbudgeten anslås nödvändiga medel för att täcka sådana åtgärder från Finnveras sida som staten beslutar att stödja separat.

I bolagets balansomslutning ingår fonden för exportgaranti- och specialborgensverksamhet och fonden för inhemsk verksamhet. Vinst som ackumuleras från exportgaranti- och specialborgensverksamheten överförs till fonden för exportgaranti- och specialborgensverksamhet och vinst från den inhemska verksamheten till fonden för inhemsk verksamhet. Fonden för exportgaranti- och specialborgensverksamhet kan endast användas för att täcka förluster som uppstått i exportgaranti- och specialborgensverksamheten och för fonden för inhemsk verksamhet endast för de förluster som ackumulerats i den inhemska verksamheten. Exportgaranti- och specialborgensförluster ersätts ur Statsgarantifonden endast om erfordrade medel inte finns i fonden för exportgaranti- och specialborgensverksamhet.

Kapitalanskaffning

Finnveras kapitalanskaffning sker i huvudsak på kapitalmarknaden och från specialfinansieringskällor. Kapitalkällorna kan även utgöras av försäkringsbolag och banker. Som långfristiga kapitalanskaffningsmedel kan skuldebrev, masskuldebrev och masskuldebrevsprogram användas. Staten kan ge proprieborgen för lån som Finnvera tar, samt som säkerhet för ränte- och valutaswapavtal i anknytning till dessa. Det maximala borgensbelopp som fastställs i lagstiftningen gällande Finnvera höjdes till 3,1 miljarder euro år 2009 från det tidigare 1,2 miljarder euro. Vid utgången av år 2009 utgjorde det sammanlagda beloppet statsborgen 1,3 miljarder euro (0,7).

Övervakningsfunktioner

Finnveras organisation är indelad i affärsverksamhetsområden och geografiskt i fyra serviceregioner. Finnveras policy och anvisningar säkerställer hanteringen av alla centrala funktioner.

Anvisningarna som gäller ekonomiförvaltning finns på det interna intranätet till förfogande för alla som deltar i ekonomisk rapportering. Ekonomi- och IT-enheten ansvarar för processen gällande den ekonomiska rapporteringen och utvecklingen av denna. Processbeskrivningar har utarbetats över de centrala ekonomiprocesserna. Personerna som deltar i rapporteringsprocessen sammanträder regelbundet och behandlar rapporteringen med tillhörande funktioner. Utsedda ansvarspersoner upprätthåller de interna anvisningarna för ekonomisk rapportering.

Man har utarbetat detaljerade anvisningar över funktionerna i anknytning till de ekonomiska systemen och ekonomirapporteringen, vilka fastställer standarder för de ekonomiska funktionerna och rapporterna. De avstämningar, kontroller och revisioner som funktionerna omfattar, utgör en central del av funktionshelheten, med vilken man säkerställer att den månatliga och årliga rapporteringen är korrekt och tillförlitlig.

Riskhanteringsfunktionerna har en central betydelse i kapitaltäckningsberäkningen samt i produktionen av reserveringar och beräkningsprinciper för nedskrivning.

Kommunikation och information

Finnveras externa ekonomiinformation grundar sig på en separat anvisning där man fastställt att huvudprincipen för ekonomiinformationen är att ge väsentlig information, korrekt, omedelbart, samtidigt och så att den är tillgänglig för alla. I enlighet med anvisningarna är det verkställande direktören som ansvarar för Finnveras ekonomiinformation. Enheten kommunikation och marknadsföring genomför publiceringen av den ekonomiska informationen. För produktion av ekonomisk information ansvarar Ekonomi och IT-enheten.

Uppföljning

I bolaget är det styrelsen som sköter revisionskommitténs uppgifter. Styrelsen och den operativa ledningen följer upp verksamhetens resultat via den regelbundna rapporteringen. Därtill får de rapporter om riskhantering, evaluering av kvalitetssystemet, internrevisionen och revisionen.

Internrevision

Internrevisionen har till uppgift att stöda ledningen för att målen ska uppnås genom att utvärdera effektiviteten i riskhanterings-, övervakningsledningens- och förvaltningsprocesserna samt ge förslag för utveckling av dessa.

Internrevisionen hör på koncernnivå till verkställande direktörens stab och den är en av den övriga organisationen oavhängig funktion. Styrelsen har godkänt verksamhetsanvisningarna för internrevisionen. Internrevisionen presenterar årligen revisionsplanen för styrelsens godkännande och rapporterar även sin verksamhet till styrelsen årligen. Därtill ger internrevisionen konsultering vid behov samt gör separata utredningar.

För varje revision utarbetas en revisionsberättelse som levereras för kännedom till verkställande direktören, chefen som ansvarar för revisionsobjektet och revisorn, samt till Arbets- och näringsministeriets finansövervakning. Revisionsberättelserna kan innefatta förslag till åtgärder och genomförandet av dessa uppföljs av internrevisionen. I revisionsverksamheten tillämpas branschens yrkesmässiga standarder och Finansinspektionens anvisningar samt de allmänt vedertagna referensramarna för övervakning och riskhantering.

Externrevision

Enligt beslut av bolagsstämman har Finnvera minst en och högst två revisorer. Revisorerna ska vara av Centralhandelskammaren godkända revisorer eller revisorssamfund.

Till Finnverakoncernens revisionssamfund valdes KPMG Oy Ab vid en anbudstävlan som arrangerades år 2007. Revisorn avger en årlig rapport över revisionen till styrelsen och därtill levereras revisorns revisionsberättelse till förvaltningsrådet. Dessutom utarbetar revisorn olika PM till bolaget över sina revisioner under perioden.

Finansinspektionen övervakar Finnveras emittering av masskuldebrevslån. I övrigt sköts Finnveras finansinspektion av en revisionsgrupp från Arbets- och näringsministeriet som tillämpar Finansinspektionens standarder.

Ministeriets koncernstyrning övervakar hur de näringspolitiska målen som Arbets- och näringsministeriet har ställt för Finnvera uppfylls och man rapporterar till koncernstyrningen två gånger per år.

Revisorernas mandattid upphör vid utgången av den följande ordinarie bolagsstämman efter revisorsvalet. Bolagets huvudansvarige revisor är CGR Raija-Leena Hankonen. År 2009 erlades 78 505 euro i revisionsarvoden till revisorerna. Under räkenskapsperioden erlades därtill 17 450 euro för konsulteringstjänster till revisionssamfundet.

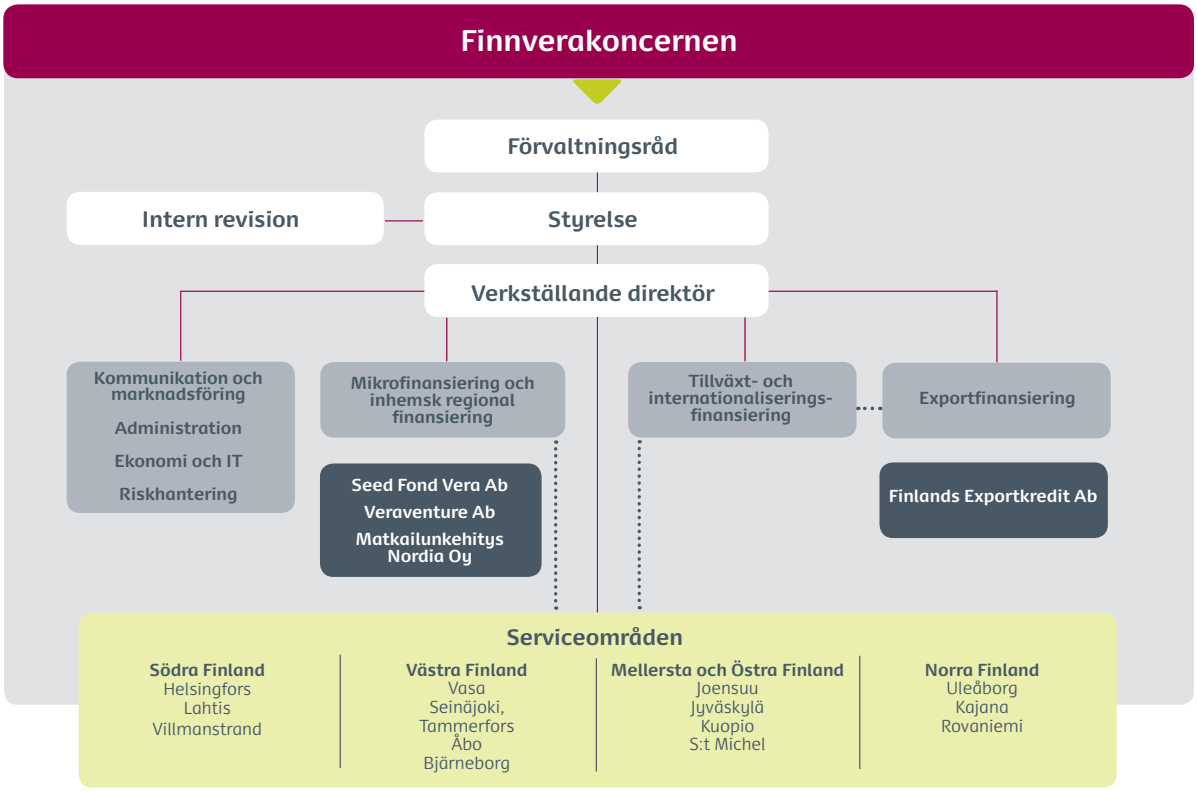

Förvaltningsrådet

Förvaltningsrådet representerar ägaren i statens helägda bolag. Medlemmarna väljs på parlamentariska grunder ur partiernas riksdagsgrupper. Till Finnveras förvaltningsråd hör därtill organisationers representanter enligt de näringspolitiska målen.

Godkänd vid Finnvera Abp:s ordinarie bolagsstämma 7.5.2009.

Ordförande
Johannes Koskinen
II vice talman
(Finlands socialdemokratiska parti)

I vice ordförande
Kyösti Karjula
riksdagsledamot (Centern)

II vice ordförande
Reijo Paajanen
riksdagsledamot (Samlingspartiet)

Ledamöter
Ulla Achrén
partisekreterare
(Svenska folkpartiet)

Kaija Erjanti, direktör
Finansbranschens Centralförbund r.f.

Susanna Haapoja
riskdagsledamot (Centern)
till 30.5.2009

Sinikka Hurskainen
riksdagsledamot
(Finlands socialdemokratiska parti)

Matti Kauppila
riksdagsledamot (Vänsterförbundet)

Leila Kurki
sysselsättningspolitisk expert
Tjänstemannacentralorganisationen
STTK rf

Ville Niinistö
riksdagsledamot (De Gröna)

Petri Pihlajaniemi
företagare,
riksdagsledamot (Samlingspartiet)

Hannele Pohjola
innovationsdirektör,
Finlands Näringsliv EK

Tuomo Puumala
riksdagsledamot (Centern)

Heikki Ropponen
vice verkställande direktör,
Förbundet för Finsk Handel

Tuija Saari
kontaktperson,
Finnvera Abp

Veli-Matti Töyrylä
ordförande
Finlands Ekonomförbund – SEFE rf

Kirsi Åkerlund
viceordförande,
Företagarna i Finland

Timo Vallittu
ordförande,
Kemianliitto - Kemifacket ry

Styrelsen

Övre rad f v:

Ordförande
Kalle J. Korhonen (1948), DI
understatssekreterare
Arbets- och näringsministeriet

styrelseordförande 1999–
Rautaruukki Abp, styrelseledamot 2005–
Centralen för turistfrämjande (CTF), direktionens ordförande 2008–

I vice ordförande
Pekka Laajanen (1944), jur. kand.
Finansministeriet

Styrelsens I vice ordförande 1999–

II vice ordförande
Pekka Huhtaniemi (1949), pol. mag.
understatssekreterare
Utrikesministeriet

Styrelsens II vice ordförande 2006–
Finpro, styrelseledamot 2006–
Europeiska utvecklingsbanken (EBRD), förvaltningsrådets finländska viceguvernör 2006–
Suomen Ulkomaankaupan Edistämisrahasto, styrelseordförande 2006–
Försörjningsberedskapsrådet, ledamot 2009–
Exportforum, ledamot 2006–

Pirkko-Liisa Hyttinen (1959),
psykolog, PeL
regiondirektör
Psykologian TietoTaito Oy

Styrelseledamot 2008–

Nedre rad f v:

Timo Kekkonen (1957), DI
direktör
Finlands Näringsliv EK

Styrelseledamot 2008–
Tekes – utvecklingscentralen för teknologi och innovationer, styrelsens vice ordförande 2007–

Marja Merimaa (1947), fil.mag.
arbetsmarknadsråd
Arbets- och näringsministeriet

Styrelseledamot 2008–

Janne Metsämäki (1960), jur. kand.
näringspolitisk chef
Centralorganisation FFC rf

Styrelseledamot 2008–
Europeiska ekonomiska och sociala kommittén, ledamot 2006–
Arbetslöshetsförsäkringsfonden, styrelseledamot 2008–
Finlands Industriinvestering Ab, ledamot i placeringsrådet 2008–

Risto Suominen (1947), pol.lic.
direktör
Företagarna i Finland

Styrelseledamot 1999–
Skattebetalarnas Centralförbund, styrelseledamot 1997–
Pensionsskyddscentralen, styrelseledamot 1998–

Suppleanter
Elise Pekkala (1959),
vicehäradshövding, LL.M (Eur.)
regeringsråd
Arbets- och näringsministeriet

Suppleant 2004–

Kristina Sarjo (1959), jur. kand.
finansråd
Finansministeriet

Suppleant 2003–
Nordiska Investeringsbanken, styrelseledamot 2003–
Europarådets utvecklingsbank, styrelseledamot 2003–

Ledningsgrupp, direktion och regionorganisation

Ledningsgruppen behandlar frågor med anknytning till strategin, riktlinjerna för affärsverksamhet och kundarbete samt ägarestyrningen. Till ledningsgruppen hör verkställande direktören, vice verkställande direktörerna, enhetsdirektör för tillväxt- och internationaliseringsfinansiering, verkställande direktören för dotterbolaget Veraventure Ab som ansvarar för kapitalinvesteringsverksamheten, ekonomidirektören, förvaltningsdirektören, kommunikationsdirektören och direktörerna för de olika serviceområdena. Ledningsgruppen sammanträder en gång i månaden.

Pauli Heikkilä (1962), Tekn. dr.
verkställande direktör

Topi Vesteri (1956), vicehäradshövding
vice verkställande direktör,
exportfinansiering

verkställande direktörens I ställföreträdare

Veijo Ojala (1951), pol. kand.
vice verkställande direktör,
inhemsk regional finansiering

verkställande direktörens II ställföreträdare

Annamarja Paloheimo (1964),
vicehäradshövding, LL.M
enhetsdirektör, tillväxt- och
internationaliseringsfinansiering

Leo Houtsonen (1958), ekonom
verkställande direktör, Veraventure Ab
verkställande direktör, Seed Fond Vera Ab

Ulla Hagman (1969), ekon.mag.
ekonomidirektör, ekonomi och
IT-tjänster

Johanna Tuomisto
(1966), jur.kand.
förvaltningsdirektör, administration

till 14.12.2009

Risto Huopaniemi (1975), jur.kand.
förvaltningsdirektör, administration

fr.o.m. 15.12.2009

Leena Jaakkola (1962), fil.mag.
kommunikationsdirektör,
kommunikation och marknadsföring

Direktionen behandlar frågor som har en väsentlig inverka på personalen på Finnvera. Till direktionen hör förutom ledningsgruppens medlemmar även verkställande direktören för Finlands Exportkredit Ab, dvs. dotterbolaget som ansvarar för ränteutjämningen och exportkrediterna, och biträdande direktören för egendomsförvaltningen. Även personalföreningarna är representerade i direktionen. Direktionen sammanträder varannan månad.

Sirpa Arpiainen (1955)
finansieringsassistent

fr.o.m. 7.5.2009

Heikki Lähdesmäki (1961), ekon.mag.
finansieringschef

Matti Männikkö (1954), DI
biträdande direktör, administration,
egendomsförvaltning

Tuija Saari (1952), jur. kand.
kontaktperson, informationstjänsten

till 6.5.2009

Ilse Salonen (1959), merkonom
finansieringsassistent

Jyrki Wirtavuori (1950), vicehäradshövding
verkställande direktör, Finlands
Exportkredit Ab

Mera omfattande presentation på www.finnvera.fi >
Finnvera > Finnvera i korthet > Organisation > Ledningsgruppen och direktionen

Finnveras regionorganisation baseras på serviceområden. Serviceområdesdirektörerna fungerar även som regionchefer inom sitt verksamhetsområde.

Norra Finlands serviceområde

Serviceområdesdirektör
Pentti Kinnunen (1954), ekon.
Uleåborg

Regiondirektörer
Kari Tuominen (1958), ekon.mag.
Rovaniemi
Pauli Piilma (1961), vicehäradshövding
Kajana
tjänstledig 1.11.2008–31.12.2009
ställföreträdande **Ulla Niskasaari** (1953),
vicehäradshövding

Södra Finlands serviceområde

Serviceområdesdirektör
Kari Villikka (1955), DI
Helsingfors
Regiondirektörer
Pasi Pirinen (1956), DI
Lahtis
Satu Mäkelä-Kandelin (1970), EM
Villmanstrand

Mellersta och Östra Finlands serviceområde

Serviceområdesdirektör
Hannu Puhakka (1959), DI
Joensuu

Regiondirektörer
Asko Saarinen (1954), DI, eMBA
Jyväskylä
Pauli Tengvall (1947), DI
Kuopio
till 14.2.2009
Tarja Eskelinen (1960),
vicehäradshövding
Kuopio
fr.o.m. 15.2.2009
Jukka-Pekka Jordan (1950), ekonom
S:t Michel

Västra Finlands serviceområde

Serviceområdesdirektör
John Erickson (1956), fil.mag.
Vasa

Regiondirektörer
Martti Kytöluhta (1947), ekon.
Björneborg
Seija Pelkonen (1963), samh.mag.
Åbo
Kari Hytönen (1961), AFM
Seinäjoki
fr.o.m. 12.1.2009
Seppo Tyynelä (1949), ekon.mag.
Tammerfors
till 31.7.2009
Juha Ketola (1967), DI
Tampere
fr.o.m. 1.8.2009

Statistikbilaga

Inhemsk finansiering

Finansiering per produkt	2009	2008	2007	2006	2005
(Mn euro)					
Lån	**593,0**	**467,6**	**385,0**	**396,2**	**405,8**
Investerings- och kapitallån	335,1	349,2	264,4	270,7	262,9
Konjukturlån	140,6	-	-	-	-
Kapitallån	3,5	7,4	19,3	12,6	21,5
Utvecklingslån	12,9	11,4	12,9	13,7	17,8
Företagarlån till kvinnor	24,4	22,5	19,8	23,2	25,7
Minilån	36,4	30,8	28,0	30,0	32,1
Företagarlån	25,5	27,4	26,0	26,6	25,5
Miljölån	14,5	19,0	14,5	19,3	20,3
Borgen	**474,4**	**438,3**	**415,7**	**419,4**	**425,6**
Investerings- och driftskapitalborgen	235,4	255,5	189,8	171,9	142,7
Konjunkturborgen	47,3	-	-	-	-
Tillväxtborgen	-	-	49,4	56,7	69,3
Borgen för konto med kredit	86,6	102,8	85,7	102,6	89,2
Småföretagsborgen	21,2	16,3	16,1	16,2	20,6
Leveransborgen	83,9	63,8	74,7	71,8	104,0
Exportgarantier	**127,4**	**121,9**	**96,2**	**110,4**	**63,9**
Exportgarantier	127,4	121,9	96,2	110,4	63,9
Sammanlagt	**1 194,7**	**1 027,8**	**896,9**	**926,0**	**895,3**

Finansiering per serviceområde	2009	2008	2007	2006	2005
(Mn euro)					
Södra Finlands serviceområde	**327,3**	**227,8**	**210,4**	**247,0**	**215,9**
Helsingfors	201,8	138,1	121,7	139,8	124,2
Lahtis	63,5	55,8	50,5	62,7	53,4
Villmanstrand	62,0	33,9	38,2	44,5	38,3
Västra Finlands serviceområde	**444,0**	**413,6**	**369,9**	**369,6**	**379,0**
Åland	0,8	0,8	3,2	0,5	0,8
Björneborg	88,2	70,4	61,2	71,1	79,6
Seinäjoki	51,9	62,4	35,3	29,9	34,1
Tammerfors	102,7	102,0	106,2	120,7	125,6
Åbo	100,0	92,6	87,2	74,4	83,1
Vasa	100,5	85,3	76,9	73,0	55,8
Mellersta och Östra Finlands serviceområde	**258,4**	**176,2**	**175,1**	**151,1**	**149,2**
Joensuu	60,1	30,0	44,9	29,9	31,0
Jyväskylä	71,2	48,8	45,0	45,3	43,1
Kuopio	87,1	58,3	55,9	50,0	49,7
S:t Michel	39,9	39,1	29,3	25,9	25,4
Norra Finlands serviceområde	**161,9**	**210,3**	**141,4**	**158,1**	**151,1**
Kajana	40,4	97,3	24,3	37,1	40,6
Uleåborg	85,3	72,1	77,9	85,1	70,3
Rovaniemi	36,2	40,9	39,3	35,9	40,2
Exportfinansiering	**3,2**	**-**	**-**	**-**	**-**
Sammanlagt	**1 194,7**	**1 027,8**	**896,9**	**926,0**	**895,3**

Inhemsk finansiering

Finansiering per bransch	2009	2008	2007	2006	2005
(Mn euro)					
Lantbruksnäringar sammanlagt	**22,3**	**8,1**	**8,1**	**6,7**	**5,3**
Specialbranscher inom lantbruket	20,3	6,7	6,5	5,8	3,9
Fiskenäring	2,0	1,5	1,6	0,9	1,5
Industri	**721,0**	**599,4**	**516,7**	**539,9**	**533,3**
Livsmedelsproduktion	31,4	31,7	31,1	28,6	30,2
Produktion av textiler, kläder och läderprodukter	14,7	20,5	17,2	16,3	22,7
Virkesbaserad produktion	92,4	64,2	45,9	48,0	52,5
Produktion av pappersprodukter	44,9	8,2	5,8	7,9	8,1
Kommunikationsindustri	12,2	10,3	7,4	6,3	7,9
Möbelindustri	10,5	11,5	8,7	17,6	12,1
Produktion av kemiska produkter, samt gummi- och plastprodukter	43,6	23,4	23,8	29,5	24,2
Produktion av glas-, keramik- och stenprodukter	12,9	6,8	14,7	10,6	12,7
Basmetaller och mekanisk verkstadsindustri	292,6	236,1	242,7	257,3	251,1
El- och elektronikindustrin	32,5	49,8	42,3	47,9	34,4
Övrig industri och produktion	133,2	136,8	77,2	69,8	77,4
Turism	**70,5**	**61,3**	**62,3**	**65,4**	**68,5**
Logi- och restaurangverksamhet	40,0	33,1	36,4	38,9	39,0
Turistservice	30,5	28,3	25,9	26,5	29,4
Tjänster inom näringslivet	**216,4**	**200,2**	**168,7**	**166,5**	**138,8**
Fastighetsbolag	37,9	39,5	31,7	29,1	28,1
Transport	37,8	22,2	28,4	23,5	31,7
Databehandlingstjänster	30,0	24,6	22,1	30,0	18,5
Tjänster till företagsledningen	24,2	28,4	18,3	20,7	12,9
Tekniska tjänster	42,6	36,3	35,2	30,2	25,7
Medie- och reklamtjänster	20,9	9,1	7,4	5,9	7,3
Övriga tjänster för näringslivet	12,5	16,5	16,2	16,7	8,1
Renhållning och fastighetsservice	10,5	23,6	9,3	10,5	6,5
Handel och konsumenttjänster	**164,6**	**158,8**	**141,1**	**147,4**	**149,4**
Partihandel	69,6	69,7	56,0	60,8	62,7
Detaljhandel	46,2	37,2	40,3	40,9	40,2
Reparation av motorfordon	19,1	22,5	22,8	23,6	21,3
Konsumenttjänster	29,7	29,3	22,1	22,2	25,1
Sammanlagt	**1 194,7**	**1 027,8**	**896,9**	**926,0**	**895,3**

Finansiering per företagsstorleksklass	2009	2008	2007	2006	2005
(Mn euro)					
Mikroföretag	408,0	399,2	374,1	347,3	296,7
Övriga små och medelstora företag	623,3	588,1	477,9	492,8	517,5
Stora företag och annan affärsverksamhet	163,5	40,5	44,8	85,8	81,0
Sammanlagt	**1 194,7**	**1 027,8**	**896,9**	**926,0**	**895,3**
(%)					
Mikroföretag	34,1	38,8	41,7	37,5	33,1
Övriga små och medelstora företag	52,2	57,2	53,3	53,2	57,8
Stora företag och annan affärsverksamhet	13,7	4,0	5,0	9,3	9,1
Sammanlagt	**100**	**100**	**100**	**100**	**100**

Inhemsk finansiering

Finansieringsstock per produkt (Mn euro)	31.12.2009	31.12.2008	31.12.2007	31.12.2006	31.12.2005
Kreditstock	1 736,2	1 445,2	1 416,0	1 408,1	1 412,0
Borgenstock	1 007,0	882,8	828,9	806,1	841,8
Exportgarantier och garantier	110,4	98,3	89,7	93,9	52,9
Aktiekapitalplaceringar	180,0	150,7	140,7	117,0	95,8
Borgen- och garantifordringar	35,3	17,4	17,6	12,9	14,9
Sammanlagt	**3 068,9**	**2 594,4**	**2 492,9**	**2 438,0**	**2 417,5**

Finansieringsstock per bransch (Mn euro)	31.12.2009	31.12.2008	31.12.2007	31.12.2006	31.12.2005
Lantbruksnäringar	32,1	22,8	21,2	20,5	19,2
Industri	1 602,9	1 311,4	1 281,0	1 323,2	1 352,4
Turism	204,4	215,3	222,9	211,8	200,8
Tjänster inom näringslivet	785,3	644,9	595,5	530,3	497,4
Handels- och konsumenttjänster	444,1	400,0	372,2	352,0	347,7
Sammanlagt	**3 068,9**	**2 594,4**	**2 492,9**	**2 438,0**	**2 417,5**

Finansieringsstock per serviceområde (Mn euro)	31.12.2009	31.12.2008	31.12.2007	31.12.2006	31.12.2005
Södra Finlands serviceområde	**642,4**	**535,1**	**525,5**	**540,9**	**544,8**
Helsingfors	376,9	306,7	287,3	290,7	292,4
Lahtis	132,0	119,0	124,6	136,5	138,7
Villmanstrand	133,4	109,5	113,5	113,7	113,7
Västra Finlands serviceområde	**1 101,4**	**979,0**	**940,8**	**928,7**	**923,6**
Åland	2,4	3,8	3,8	1,4	1,6
Björneborg	191,3	159,9	150,2	178,1	180,6
Seinäjoki	148,9	122,3	103,3	96,2	99,8
Tammerfors	290,5	278,1	306,9	318,0	300,8
Åbo	230,5	210,7	196,0	167,8	188,0
Vasa	237,9	204,2	180,6	167,2	152,8
Mellersta och Östra Finlands serviceområde	**607,9**	**494,1**	**474,4**	**453,7**	**450,4**
Joensuu	144,6	116,1	112,0	98,3	94,8
Jyväskylä	154,8	129,9	122,9	121,0	121,5
Kuopio	206,9	163,8	162,1	157,6	154,7
S:t Michel	101,6	84,3	77,5	76,8	79,4
Norra Finlands serviceområde	**535,7**	**437,8**	**415,3**	**402,1**	**408,4**
Kajana	155,0	93,2	72,1	78,1	86,9
Uleåborg	226,7	198,5	200,2	188,3	188,8
Rovaniemi	154,0	146,1	143,1	135,7	132,7
Huvudkontor	**178,3**	**148,4**	**136,9**	**112,6**	**90,4**
Exportfinanciering	**3,2**	**-**	**-**	**-**	**-**
Sammanlagt	**3 068,9**	**2 594,4**	**2 492,9**	**3 931,8**	**2 417,5**

Kunder per serviceområden (st.)

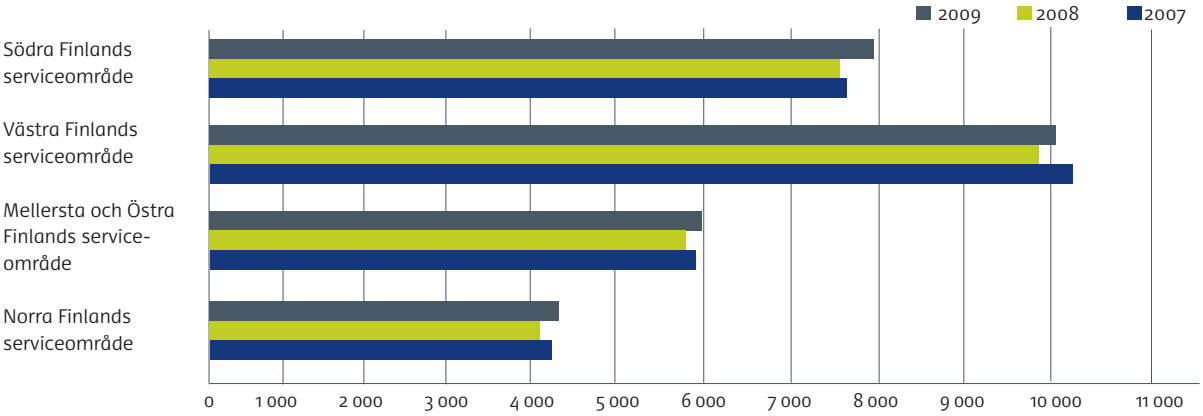

Inhemsk finansiering

Kunder per företagsstorleksklass	2009	2008	2007
(St.)			
Mikroföretag	25 096	24 368	24 886
Övriga små och medelstora företag	3 066	2 848	2 868
Stora företag och annan affärsverksamhet	87	80	89
Sammanlagt	**28 249**	**27 296**	**27 843**
(%)			
Mikroföretag	88,8	89,3	89,4
Övriga små och medelstora företag	10,9	10,4	10,3
Stora företag och annan affärsverksamhet	0,3	0,3	0,3
Sammanlagt	**100**	**100**	**100**

Kunder per bransch	2009	2008	2007	2006	2005
(St.)					
Lantbruksnäringar	313	277	308	315	189
Industri	9 035	9 002	9 356	9 585	9 830
Turism	3 126	3 221	3 267	3 215	3 092
Tjänster inom näringslivet	6 989	6 462	6 528	6 488	6 348
Handel och konsumenttjänster	8 786	8 331	8 381	8 269	7 910
Sammanlagt	**28 249**	**27 296**	**27 843**	**27 872**	**27 369**

Nya kunder	2009	2008	2007	2006	2005
(St.)					
Mikroföretag	4 511	4 055	3 999	4 328	4 398
Övriga små och medelstora företag	373	265	254	274	367
Stora företag och annan affärsverksamhet	12	1	4	4	9
Sammanlagt	**4 896**	**4 321**	**4 257**	**4 606**	**4 774**

Exportgarantier och specialborgen som täcker den inhemska risken för storföretag

	2009	2008	2007	2006	2005	2009	2008	2007	2006	2005
(mn euro)	Offererade					Ikaftträdda				
Fartygsborgen	**-**	**-**	**-**	**-**	**176,0**	**-**	**-**	**-**	**-**	**-**
Finansierings-garantier										
Varvsindustrin	-	1 750,0	130,0	-	809,1	900,0	930,0	-	-	1 164,2
Övriga	240,0	-	-	-	-	240,0	-	-	-	-
Sammanlagt	**240,0**	**1 750,0**	**130,0**	**-**	**809,1**	**1 140,0**	**930,0**	**-**	**-**	**1 164,2**
Motgarantier										
Varvsindustrin	35,6	182,8	59,4	132,3	132,5	126,9	75,4	58,2	58,1	74,4
Övriga	46,3	119,7	-	-	-	46,3	119,7	-	-	-
Sammanlagt	**81,8**	**302,5**	**189,4**	**132,3**	**132,5**	**173,2**	**195,1**	**58,2**	**58,1**	**74,4**
Samtliga totalt	**321,8**	**2 052,5**	**319,4**	**132,3**	**1 117,6**	**1 313,2**	**1 125,1**	**58,2**	**58,1**	**1 238,6**

Utländsk risktagning [1)]

Offererade garantier per område (mn euro)	2009	2008	2007	2006	2005
Asien	1 253,9	567,5	67,4	515,8	251,7
OSS	607,6	1 060,3	189,6	379,1	576,7
Mellan- och Österuropa	19,5	1,2	-	144,0	103,1
Latinamerika	536,9	922,1	25,5	147,9	465,5
Mellanöstern och Nordafrika	527,6	259,9	407,7	260,0	196,1
Afrika söder om Sahara	13,5	86,2	9,3	28,2	1,4
Industriländerna	1 169,0	1 351,2	927,3	1 285,2	1 379,8
Sammanlagt	**4 128,0**	**4 248,4**	**1 626,8**	**2 760,2**	**2 974,3**

Ikraftträdda garantier per område (mn euro)	2009	2008	2007	2006	2005
Asien	599,2	199,1	142,1	181,0	309,5
OSS	78,3	555,3	189,4	406,3	483,0
Mellan- och Österuropa	16,6	144,1	-	96,7	1,4
Latinamerika	480,0	817,9	249,0	154,7	165,2
Mellanöstern och Nordafrika	152,8	319,8	87,4	222,9	85,5
Afrika söder om Sahara	99,3	4,1	22,7	14,8	-
Industriländerna	1 020,3	679,4	15,1	163,4	362,3
Sammanlagt	**2 446,5**	**2 719,7**	**705,7**	**1 239,8**	**1 406,9**

Ikraftträdda garantier per köparens bransch (mn euro)					
Telekommunikation	854,2	1 135,9	164,9	556,3	785,9
Skogsindustri	213,3	286,7	273,3	315,2	149,4
Energiproduktion	106,6	347,1	47,5	82,8	25,2
Rederier	835,4	687,8	-	181,4	309,1
Övriga	437,0	262,3	220,0	104,1	137,3
Sammanlagt	**2 446,5**	**2 719,8**	**705,7**	**1 239,8**	**1 406,9**

Ansvar per produkt 31.12.2009 [2)] (mn euro)	Offert	Ikraftvarande	Sammanlagt
Köparkreditgaranti	2 568,8	5 524,7	8 093,5
Kreditriskgaranti	27,0	113,3	140,3
Exportkreditgaranti	6,0	80,5	86,5
Rembursgaranti	36,4	270,8	307,2
Bankriskgaranti	-	22,3	22,3
Investeringsgaranti	-	78,6	78,6
Motgaranti	-	0,7	0,7
Sammanlagt	**2 638,2**	**6 090,9**	**8 729,1**
Råvarugaranti	45,1	-	45,1
Samtliga totalt	**2 683,3** [3)]	**6 090,9** [4) 5)]	**8 774,2**

Ansvar per område 31.12.2009 [2)] (mn euro)	Offert	Ikraftvarande	Sammanlagt
Asien	568,8	907,3	1 476,1
OSS	488,2	673,1	1 161,3
Mellan- och Österuropa	3,1	191,3	194,4
Latinamerika	54,0	1 641,8	1 695,8
Mellanöstern och Nordafrika	355,0	398,7	753,7
Afrika söder om Sahara	-	141,4	141,4
Industriländerna	1 214,2	2 137,3	3 351,5
Sammanlagt	**2 683,3** [3)]	**6 090,9** [4) 5)]	**8 774,2**

Garantibunden export per område [6] (mn euro)	2009	2008	2007	2006	2005
Asien	274,0	142,9	115,2	190,3	165,0
OSS	348,4	375,7	314,9	352,6	541,4
Mellan- och Östeuropa	150,8	-	88,7	23,2	86,3
Latinamerika	309,5	353,4	226,3	258,5	58,5
Mellanöstern och Nordafrika	204,4	256,7	142,8	642,7	118,1
Afrika söder om Sahara	63,6	12,2	19,5	1,3	0,1
Industriländerna	918,8	444,6	272,5	161,5	30,4
Sammanlagt	**2 269,5**	**1 585,5**	**1 179,9**	**1 630,1**	**999,8**

Betalda ersättningar och återkrav per land

(1 000 e)

	2009		2008		2007		2006		2005	
	Ersättningar [7]	Återkrav	Ersättningar [7]	Återkrav	Ersättningar [7]	Återkrav	Ersättningar [7]	Återkrav	Ersättningar [7]	Återkrav
Arabemiraten	-	-	0,0	4,9	2,2	1,4	15,6	249,4	3,0	-
Argentina	-	77,4	-	32,6	-	32,1	4,5	309,0	4,1	251,1
Australien	-	-	-	-	-	-	-	100,9	-	125,9
Brasilien	143,2	18,1	-	-	-	-	-	-	-	-
Indonesien	-	-	-	-	-	8 854,8	3,4	997,5	28,3	3 395,4
Iran	-	-	-	6 954,2	6 898,1	-	-	-	-	-
Israel	-	-	-	-	-	-	7,1	-	-	-
Kazakhstan	1 121,7	-	-	-	-	-	-	-	-	-
Polen	140,6	-	3 284,3	-	-	-	85,9	-	-	-
Turkiet	921,5	-	-	-	-	-	-	-	-	-
Ukraina	11,4	-	-	-	-	-	-	-	-	-
Vitryssland	51,8	-	-	-	-	-	-	-	-	-
Venezuela	-	-	-	-	-	-	19,2	-	-	-
Ryssland	868,2	103,6	0,2	-	-	-	17,7	-	164,1	-
Sammanlagt	**3 258,4**	**199,1**	**3 284,5**	**6 991,7**	**6 900,3**	**8 888,3**	**153,4**	**1 656,8**	**199,5**	**3 772,4**

Fordringar under indrivning 31.12.2009 [8]

(1 000 e)	Politiska risker	Kommersiella risker	Sammanlagt
Köparkreditgaranti	-	2 211,2	2 211,2
Kreditriskgaranti	-	4 795,5	4 795,5
Rembursgaranti	-	595,4	595,4
Sammanlagt	**-**	**7 602,1**	**7 602,1**

De 15 största ansvarsländerna, mn euro

31.12.2009 (Finnvera Abp och Statsgarantifonden)

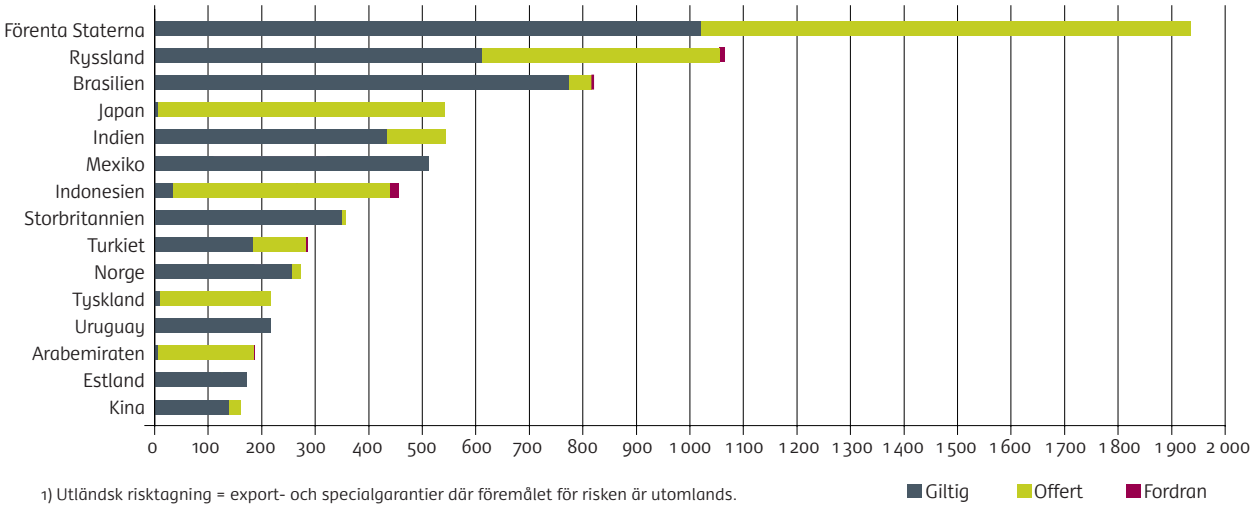

1) Utländsk risktagning = export- och specialgarantier där föremålet för risken är utomlands.
2) Ansvar = ansvar enligt täckning efter eliminering av överlappande garantier (nettoansvar).
3) Av detta utgör ansvar vid specialrisktagning i enlighet med 6 § i exportgarantilagen 422/2001 36,1 miljoner euro. Specialrisktagning är en fullmakt av Statsrådet att av särskilda skäl bevilja exportgarantier i situationer där de inte kunde beviljas inom ramarna för normal risktagning.
4) Av detta utgör ansvar vid specialrisktagning i enlighet med 6 § i exportgarantilagen 422/2001 64,2 miljoner euro.
5) Det gällande ansvaret innehåller en kreditförlustreservering på 8,3 miljoner euro.
6) Export som täckts med köparkredit-, kreditrisk- och rembursgarantier.
7) Inkluderar även indrivningskostnader.
8) Finnveras andel.

Ansvarsstocken i Finnveras förvaltning

I enlighet med lagen om Statsgarantifonden blev Statsgaranticentralens gällande garanti- och borgensansvar per 31.12.1998 kvar på fondens ansvar, vilken överfördes till arbets- och näringsministeriets förvaltning. För förvaltningen av denna så kallade gamla ansvarsstock ingicks ett avtal mellan arbets- och näringsministeriet och Finnvera, enligt vilket fonden betalar ett förvaltningsarvode till Finnvera. Statsgarantifondens syfte är att täcka sådana exportgarantier, borgen och övriga ansvar föranledda av förbindelser nämnda § 4 i fondlagen som har beviljats av Finnvera. Om det separata resultatet som beräknas för exportgaranti- och specialborgensverksamheten är negativt på årsbasis, överförs ett motsvarande belopp till Finnvera i form av fondöverföring från Statsgarantifonden, om det inte finns medel i fonden för export- och specialborgensverksamheten i Finnveras balansräkning.

I samband med ansvaren tas även Finnveras motsvarande siffror upp för att ge en så bra bild av verksamheten som möjligt.

Ansvar [1] som faller under lagen om exportgaranti och ansvar för råvarugarantier (lagen om statsgarantier för tryggande av basråvaruförsörjningen) 31.12.2009

(mn euro)	Offertansvar			Gällande ansvar			Sammanlagt			Bokföringsmässigt ansvar [2]		
	Fond	Finnvera	Sammanlagt	Fond	Finnvera	Sammanlagt	Fond	Finnvera	Sammanlagt	Fond	Finnvera	Sammanlagt
Exportgarantier												
Köparkreditgaranti		2 568,8	2 568,8	49,3	5 524,7	5 574,0	49,3	8 093,5	8 142,8	53,9	6 477,1	6 531,0
Kreditriskgaranti		27,0	27,0		113,3	113,3		140,3	140,3		127,3	127,3
Exportkreditgaranti		6,0	6,0		80,5	80,5		86,5	86,5		83,6	83,6
Rembursgaranti		36,4	36,4		270,8	270,8		307,2	307,2		287,3	287,3
Bankriskgaranti					22,3	22,3		22,3	22,3		27,2	27,2
Investeringsgaranti					78,6	78,6		78,6	78,6		85,1	85,1
Motgaranti					187,3	187,3		187,3	187,3		187,2	187,2
Finansieringsgaranti					550,3	550,3		550,3	550,3		550,3	550,3
Exportborgen		6,5	6,5		110,3	110,3		116,8	116,8		113,6	113,6
Sammanlagt		**2 644,7**	**2 644,7**	**49,3**	**6 938,1**	**6 987,4**	**49,3**	**9 582,8**	**9 632,1**	**53,9**	**7 938,6**	**7 992,5**
Raaka-ainetakuu		45,1	45,1					45,1	45,1			
Samtliga totalt		**2 689,8** [3]	**2 689,8** [3]	**49,3** [4]	**6 938,1** [5] [6]	**6 987,4** [6] [7]	**49,3** [4]	**9 627,9** [8]	**9 677,2** [9]	**53,9**	**7 938,6**	**7 992,5**

Ansvar i specialborgensverksamheten 31.12.2009

(mn euro)	Gällande ansvar [10]		
	Fond	Finnvera	Sammanlagt
Statsborgen			
Industriborgen	1,0	-	1,0
Miljöborgen	-	45,3	45,3
Sammanlagt	**1,0**	**45,3**	**46,3**

Statsgarantifondens återkravsfordringar 31.12.2009

(mn euro)	Fordringar totalt	Fondens andel [11]	Bokföringsvärde
Fordringar med politisk risk			
Konsoliderade fordringar	163,7	135,9	26,3
Övriga fordringar med politisk risk	63,2	57,2	0,9
Sammanlagt	**226,9**	**193,1**	**27,2**
Fordringar med kommersiell risk	**33,4**	**32,5**	**3,1**
Samtliga totalt	**260,3**	**225,6**	**30,3**

1) Ansvar = ansvar enligt täckning, efter eliminering av överlappande garantier (nettoansvar).
2) Bokföringsmässigt ansvar = gällande ansvar som lyder under exportgarantilagen + hälften av offertansvaren.
3) Av detta utgör ansvar vid specialrisktagning i enlighet med 6 § lagen om statliga exportgarantier 36,1 miljoner euro.
Specialrisktagning är en fullmakt av statsrådet att av särskilda skäl bevilja exportgarantier i situationer där garantier inte skulle beviljas efter normal riskprövning.
4) Av detta utgör ansvar vid specialrisktagning i enlighet med 6 § lagen om statliga exportgarantier 0,1 miljoner euro.
5) Av detta utgör ansvar vid specialrisktagning i enlighet med 6 § lagen om statliga exportgarantier 64,2 miljoner euro.
6) Det gällande ansvaret innehåller en kreditförlustreservering på 8,3 miljoner euro.
7) Av detta utgör ansvar vid specialrisktagning i enlighet med 6 § lagen om statliga exportgarantier totalt 64,3 miljoner euro.
8) Av detta utgör ansvar vid specialrisktagning i enlighet med 6 § lagen om statliga exportgarantier totalt 100,3 miljoner euro.
9) Av detta utgör ansvar vid specialrisktagning i enlighet med 6 § lagen om statliga exportgarantier totalt 100,4 miljoner euro.
10) Enligt lagen neda.
11) Differensen mellan fondens andel och den totala fordran är garantimottagarens fordringar under indrivning.

Nyckeltal*

Finnverakoncernen	2009	2008	2007	2006	2005
Omsättning, mn euro	199,0	209,8	199,3	173,9	171,0
Rörelsevinst eller -förlust, mn euro	18,3	9,2	56,4	44,8	45,5
% av omsättningen	9,2	4,4	28,3	25,7	26,6
Avkastning på eget kapital, %	4,4	1,5	10,3	7,1	7,4
Avkastning på hela kapitalet, %	1,1	0,5	3,2	1,9	2,0
Soliditet, %	22,4	30,6	30,8	27,7	27,1
Kapitaltäckningsgrad	15,0	15,7	19,5	18,4	18,1
Fordringarnas nedskrivningsförluster, borgens- och garantiförluster, mn euro	96,4	86,3	44,8	43,2	48,0

Finnvera Abp, inhemsk finansiering	2009	2008	2007	2006	2005
Beviljad finansiering, mn euro	1 194,7	1 028,0	896,9	926,0	895,3
Ansvarsstock enligt balansräkningen vid slutet av året					
Kreditstock, mn euro	1 663,9	1 382,3	1 368,9	1 371,5	1 376,3
Borgensstock, mn euro	1 007,0	882,8	827,4	804,3	839,8
Nya företag, st.	3 457	3 307	3 467	3 641	3 638
Nya arbetstillfällen st.	9 214	12 541	10 907	11 134	10 548

Finnvera Abp, exportfinansiering	2009	2008	2007	2006	2005
Offererare exportgarantier och specialborgen, mn euro	4 449,7	6 300,8	1 816,1	2 892,6	4 091,9
Garantier som trädde i kraft, mn euro	3 759,8	3 844,9	764,0	1 297,9	2 645,5
Totalansvar, mn euro	9 665,0	8 292,5	4 980,2	5 072,3	4 540,5

Finnvera Abp, kunder	2009	2008	2007	2006	2005
Inhemsk finansiering och exportfinansiering st.	28 400	27 500	28 000	28 000	27 600

* Nyckeltalen för år 2005 har inte beräknats enligt IFRS-standarderna.

Kontaktuppgifter

Växel (riksomfattande)

0204 6011
Internet: www.finnvera.fi

Telefontjänst

+358 20 690 783
kl. 8.00–16.15

Huvudkontor

Helsingfors
Södra esplanaden 8
PB 1010
00101 Helsingfors

Kuopio
Haapaniemenkatu 40
PB 1127
70111 Kuopio

Regionkontor

Helsingfors
Södra esplanaden 8
PB 1010
00101 Helsingfors

Joensuu
Torikatu 9 A
80100 Joensuu

Jyväskylä
Sepänkatu 4
40100 Jyväskylä

Kajana
Kauppakatu 1
87100 Kajana

Kuopio
Haapaniemenkatu 40
PB 1127
70111 Kuopio

Lahtis
Laiturinkatu 2, 5:e vån.
15140 Lahtis

Villmanstrand
Snellmaninkatu 10
53100 Villmanstrand

S:t Michel
Linnankatu 5
50100 S:t Michel

Uleåborg
Asemakatu 37
90100 Uleåborg

Björneborg
Valtakatu 6
28100 Björneborg

Rovaniemi
Maakuntakatu 10
PB 8151
96101 Rovaniemi

Seinäjoki
Kauppatori 1-3
60100 Seinäjoki

Tammerfors
Hämeenkatu 9
PB 559
FI-33101 Tammerfors

Åbo
Eriksgatan 2
20100 Åbo

Vasa
Storalånggatan 55
65100 Vasa

Finnvera, S:t Petersburg

Finnvera plc
Representative Office in St. Petersburg
The Finland House
Ul. Bolshaya Konyushennaya 8
191186 St. Petersburg, Russia

Postadress:
P.O. Box 95
53501 Villmanstrand

Tfn
+7 921 096 9304

Årliga publiceringstidspunkter:
- uppgifter för förra årets verksamhet i januari
- årsöversikt och ekonomisk översikt i mars (1.1–31.12)
- kvartalmeddelande som årsöversikt uppgifter för delårsrapporten i maj (oreviserade uppgifter 1.1-31.3)
- delårsrapport i augusti (1.1-30.6)
- kvartalmeddelande som innehåller uppgifter för delårsrapporten i november (oreviserade uppgifter 1.1-30.9)

FINNVERA